





Guía de orientación para la reapertura de las escuelas ante COVID-19

Versión 2.0 (Actualización 28 mayo 2021)



Guía de orientación para la reapertura de las escuelas ante COVID-19, es un documento que fue elaborado de manera conjunta por la Secretaría de Salud y la Secretaría de Educación Pública, el cual también recoge aportaciones importantes de organizaciones internacionales y nacionales.

Versión 2.0 Fecha de actualización 28 de mayo de 2021

1





ÍNDICE

INTRODUCCIÓN

- I. Información básica sobre COVID-19
- II. ¿Cuándo reabrir las escuelas?
- III. Principios clave para la reapertura de las escuelas
- IV. La salud es primero. <u>Nueve intervenciones.</u> Acciones de salud, limpieza e higiene para la reapertura de las escuelas
 - 1. Comités Participativos de Salud Escolar
- 1.1. Relación Escuela- Centro de Salud Local
- 1.2 Jornadas de Limpieza
- 1.3 Filtros de corresponsabilidad
 - a) De casa
 - b) En la entrada de la escuela
 - c) En el salón de clases
 - 2. Acceso a agua y jabón
 - 3. Cuidado de maestras y maestros en grupos de riesgo
 - 4. Cubreboca obligatorio
 - 5. Sana distancia
 - 6. Optimizar el uso de espacios abiertos
 - 7. Suspensión de cualquier tipo de ceremonias o reuniones
 - Detección temprana. Escenarios de actuación ante casos de COVID-19
 - 9. Apoyo socioemocional para docentes y estudiantes



V. Cinco momentos clave para el regreso seguro a clases

VI. Sistema de monitoreo de las escuelas

Bibliografía

Anexos:

Anexo 1. Comité Participativo de Salud Escolar

Anexo 2. Recomendaciones para la limpieza y desinfección diaria de la escuela

Anexo 3. Sugerencia para la carta compromiso de corresponsabilidad

Anexo 4. Técnica de lavado de manos

Anexo 5. Uso adecuado del cubreboca

Anexo 6. ¿Cómo elaborar un cubreboca casero?

Anexo 7. Sugerencia de señalización en la escuela y el salón de clases

Anexo 8. Listas de verificación sugeridas

Anexo 9. Material audiovisual de apoyo



INTRODUCCIÓN

Con pleno respeto al federalismo, las libertades de decisión y acción de las autoridades educativas y de salud locales, así como de directivos, docentes, familias, y alumnado, basada en el conocimiento de las necesidades y fortalezas de sus comunidades escolares, el Gobierno Federal, a través de la Secretaría de Salud y la Secretaría de Educación Pública, pone a disposición la *Guía de orientación para la reapertura de las escuelas ante COVID-19,* que comprende una serie de sugerencias y recomendaciones para mitigar el riesgo de contagio en las escuelas.

SALUI

Con fecha 26 de mayo de 2020 fue publicado en el Diario Oficial de la Federación el Acuerdo SIPINNA/EXT/01/2020, por el que se aprueban acciones indispensables para la atención y protección de niñas, niños y adolescentes durante la emergencia sanitaria por causa de fuerza mayor por la epidemia de enfermedad generada por el virus SARS-CoV2 (COVID-19),¹ en el que se propone continuar ampliando acciones y estrategias que favorezcan el desarrollo integral de nuestras niñas, niños y adolescentes (NNA), para lo cual se realizará el máximo de los esfuerzos.

Como parte de las estrategias de atención y protección de NNA en el regreso a las escuelas o entornos educativos, se plantea esta pauta general, enunciativa más no limitativa, ajustable por cada comunidad escolar acorde a sus necesidades, con las principales recomendaciones para organizar la reapertura de escuelas en la Nueva Normalidad, a través del presente documento que consta de seis **apartados.**

El primer apartado ofrece **información básica** sobre el virus SARS-CoV2 que produce la enfermedad de COVID-19.

El segundo se refiere a **cuándo reabrirán las escuelas**, además de ofrecer información acorde con las disposiciones sanitarias prevalecientes.

El tercero señala **siete principios** para una reapertura segura y ordenada de las escuelas, los cuales establecen las directrices de las acciones a seguir en la reapertura.

¹ Secretaría de Gobernación. 2020. Diario Oficial de la Federación. Recuperado de: <u>https://www.dof.gob.mx/nota_detalle.php?codigo=5593790&fecha=26/05/2020#:~:</u> <u>text=Ni%C3%Blos%20y%20Adolescentes.-</u> <u>ACUERDO%20SIPINNA%2FEXT%2F01%2F2020%20POR%20EL%20QUE%20APRUE</u> BAN,CoV2%20(COVID%2D19).&text=PRIMERA.



El cuarto apartado describe las **nueve intervenciones** para el regreso seguro a clases presenciales. Señala las principales medidas sanitarias a adoptar antes de reabrir las escuelas y al momento de regresar a clases.

El quinto apartado describe **cinco momentos clave** para organizar el regreso seguro a clases, aporta información para la planificación de la revisión de las instalaciones hidrosanitarias; la coordinación con el sector salud, la difusión y sensibilización a la comunidad escolar sobre las medidas de salud que se implementarán.

En el sexto apartado se describen las características generales de un **sistema de monitoreo,** a fin de dar seguimiento al funcionamiento de las escuelas como espacios libres de contagio de COVID-19.



I.INFORMACIÓN BÁSICA SOBRE COVID-19

Los coronavirus son una familia de virus que causan enfermedades (desde el resfriado común hasta enfermedades respiratorias más graves) y circulan entre humanos y animales. En este caso, se trata del denominado SARS-CoV2 que apareció en China en diciembre de 2019, el cual provoca una enfermedad llamada COVID-19², la cual fue declarada pandemia por la Organización Mundial de la Salud el 30 de enero de 2020, lo que significa que la epidemia se ha extendido por varios países, continentes o todo el mundo, y que afecta a un gran número de personas³.

Una persona puede sospechar de tener COVID-19 cuando presenta signos (lo que se ve) o síntomas (lo que se siente) como fiebre, dolor de cabeza, tos o estornudos, además podría presentar dolor de garganta, escurrimiento nasal, ojos rojos, dolor de articulaciones o músculos y, en casos más graves, dificultad para respirar⁴.

El virus SARS-CoV2 puede entrar al organismo de una persona sana a través de la boca, nariz y ojos, cuando⁵:

- Una persona infectada expulsa gotas de saliva al estornudar o toser sin cubrirse la boca y la nariz e incluso al hablar o cantar;
- Al saludar de mano o de beso a una persona con infección;
- Al tener contacto con una superficie contaminada con el virus y llevarse las manos sucias a la boca, nariz u ojos;
- Al convivir en condiciones de hacinamiento, lo que puede generar un mayor riesgo de infección.

Hasta este momento no existe un medicamento que cure la enfermedad de COVID-19 o alguna medida que por sí sola detenga o limite la capacidad de transmisión del virus. Sin embargo, ya se cuenta con vacunas para prevenir la infección por el virus SARS-CoV2, las cuales se encuentran en proceso de aplicación. Este proceso llevará tiempo para alcanzar la

² Secretaría de Salud (2020) ¿Qué es el coronavirus? Recuperado de: <u>https://coronavirus.gob.mx/covid-19/</u>

³ OPS. (2020) La OMS caracteriza a COVID-19 como una pandemia. Recuperado de https://www.paho.org/hq/index.php?option=com_content&view=article&id=15756: who-characterizes-covid-19-as-a-

pandemic&Itemid=1926&Iang=es#:~:text=v%20La%20epidemia%20de%20COVID,u n%20gran%20n%C3%BAmero%20de%20personas.

⁴ Secretaría de Salud (2020) ¿Cuándo debo acudir a recibir atención médica? Recuperado de: <u>https://coronavirus.gob.mx/covid-19/</u>

⁵ Secretaría de Salud (2020) ¿Cómo se transmite? Recuperado de: <u>https://coronavirus.gob.mx/covid-19/</u>



cobertura esperada⁶, por lo que es necesaria la aplicación de un conjunto de medidas generales para lograr el propósito de prevenir la enfermedad por COVID-19.

Existen medidas higiénicas que son necesarias desarrollar desde el hogar; pero, igual de importantes, son las medidas que se apliquen en la escuela y las acciones a emprender por la comunidad, para realizar sus labores en espacios saludables y seguros que permitirán evitar la infección por el virus, ya que debemos asumir que el coronavirus SARS-CoV2 circulará como parte del curso natural de las enfermedades que nos aquejan como personas⁷.

Por ello, es importante que, para tener un regreso escolar más seguro, docentes, directivos, personal de apoyo a la educación, madres, padres de familia y estudiantes de cada comunidad escolar acuerden, conforme a su contexto, un plan de acción sobre medidas de salud en las escuelas a partir de los escenarios epidemiológicos establecidos por la autoridad sanitaria.

En la siguiente liga encontrará una serie de infografías de la Secretaría de Salud que pueden apoyar a sus estrategias de comunicación de la información para mitigar la propagación del virus:

https://www.gob.mx/salud/documentos/informacion-general-sobre-covid-19?state=published

En la siguiente liga encontrará materiales para la promoción de hábitos de higiene y salud:

http://dgdge.sep.gob.mx:8080/higiene_y_salud/

⁶ Secretaría de Salud. 2021. Política Nacional de Vacunación contra el Virus SARS-CoV2para la Prevención de la COVID-19 en México. Recuperado de: https://coronavirus.gob.mx/wp-

content/uploads/2021/04/06Abr2021_12h00_PNVx_COVID_1.pdf

⁷ Secretaría de Salud. Recuperado de:

https://drive.google.com/file/d/1VkF4Zvgf1UYAfN6xW-GgsE2mgncFswD1/view



II. ¿CUÁNDO REABRIR ESCUELAS?

El 13 de mayo de 2020, derivado de la pandemia de COVID-19, el gobierno federal presentó el plan "La Nueva Normalidad para la reapertura de las actividades sociales, educativas y económicas"⁸, que propicia una reapertura gradual, cauta y ordenada, para que sea segura y duradera.

Dentro de este plan, se establece un semáforo regional de riesgo⁹, el cual entró en operación desde el 1 de junio de 2020.

El semáforo tiene una escala de colores:

- Color rojo es el nivel máximo de alerta. Se permitirán únicamente las actividades económicas esenciales; asimismo se permitirá también que las personas puedan salir a caminar alrededor de sus domicilios durante el día.
- Color naranja es el nivel alto de alerta. Además de las actividades económicas esenciales, se permitirá que las empresas de las actividades económicas no esenciales trabajen con el 30% del personal para su funcionamiento. Siempre tomando en cuenta las medidas de cuidado máximo para las personas con mayor riesgo de presentar un cuadro grave de COVID-19, se pondrán a funcionar los espacios públicos abiertos con un aforo (cantidad de personas) reducido.
- Color amarillo es un nivel intermedio. Todas las actividades laborales están permitidas, cuidando a las personas con mayor riesgo de presentar un cuadro grave de COVID-19. El espacio público abierto funciona de forma regular, y los espacios públicos cerrados se pueden abrir con aforo reducido. Como en otros colores del semáforo, estas actividades deben realizarse con medidas básicas de prevención y máximo cuidado a las personas con mayor riesgo de presentar un cuadro grave de COVID-19.
- Color verde indica que el nivel de alerta es de cuidado cotidiano. Se permiten todas las actividades, incluidas las escolares.

En todos los colores del semáforo se plantea seguir de manera permanente las medidas de higiene esenciales: lavado de manos, estornudo de etiqueta,

⁸ En el siguiente sitio podrá consultar la información sobre el plan de la Nueva Normalidad, establecida por el gobierno federal:

https://www.gob.mx/cms/uploads/attachment/file/551832/CPM_Plan_Nueva_Nor malidad__13may20.pdf

⁹ En el siguiente sitio podrá consultar la información sobre el semáforo de riesgo: https://coronavirus.gob.mx/semaforo/



no saludar de beso ni de mano, así como la sana distancia, que constituyen los elementos centrales de la Nueva Normalidad.

En cada color del semáforo se señalan actividades económicas y sociales que se abren progresivamente y con diferentes niveles de aforo. Mientras que **las escuelas abrirán hasta que el semáforo esté en color verde.**

Es importante considerar que la pandemia aún está activa y presente por lo que el color de semáforo de riesgo puede cambiar de color (a amarillo, naranja o rojo) de acuerdo al riesgo epidemiológico calculado con base de diez indicadores. Por ello para abrir las escuelas se debe tener en cuenta la variabilidad del semáforo de riesgo ya que pueden volver a cerrar sus instalaciones y los escolares regresar a las actividades en casa aun cuando no haya casos sospechosos o confirmados de COVID-19 en la comunidad escolar.

Por otro lado, en semáforo de riesgo naranja y rojo las escuelas cerrarán instalaciones y mantendrán las clases de manera virtual, mientras que en semáforo de riesgo amarillo, las escuelas permanecerán como centros comunitarios, siempre y cuando se cumplan las condiciones que se solicitan para el semáforo verde.

Considerando lo anterior, la reapertura de las escuelas, **dependerá de la evolución de los escenarios epidemiológicos en cada entidad**, ya que en cada región la carga comunitaria del virus es diferente y el nivel de riesgo también varía¹⁰. Es por ello que, el regreso a clases presenciales será seguro, ordenado, gradual y cauto, siempre y cuando el semáforo epidemiológico esté en verde sumado a que la estrategia de vacunación haya completado al personal docente y de apoyo a la educación, y conforme lo determinen las autoridades educativas y sanitarias locales¹¹.

https://espanol.cdc.gov/coronavirus/2019-ncov/community/schoolschildcare/operation-

¹⁰ CDC (2021) Estrategia operativa para escuelas de kínder a 12.º grado a través de una estrategia de prevención por etapas. Recuperado de:

strategy.html#:~:text=Los%20CDC%20recomiendan%20el%20uso,incluidas%20las %20pruebas%20RT%2DPCR%2C

¹¹ SEP. Boletín SEP no. 38 Apertura de planteles educativos públicos y privados estará sujeta a las disposiciones sanitarias vigentes. Recuperado de: <u>https://www.gob.mx/sep/es/articulos/boletin-sep-no-38-apertura-de-planteles-</u> <u>educativos-publicos-y-privados-estara-sujeta-a-las-disposiciones-sanitarias-</u> <u>vigentes?idiom=es</u>



Bajo este contexto, el ciclo escolar 2020-2021 inició el 24 de agosto de 2020 a distancia, utilizando el avance de las tecnologías de la información, comunicación, conocimiento y aprendizaje digital. Sin embargo, con el control que se ha llevado de la pandemia y la campaña de vacunación, en las entidades y regiones del país en donde existan condiciones para reabrir las escuelas, se trabajará en un modelo mixto que combina la educación presencial y a distancia, ambas experiencias son complementarias para el aprendizaje de los educandos en este contexto.

La decisión de reabrir los espacios educativos, en semáforo verde, está fundamentado en una evaluación de los riesgos de contagio y el reconocimiento de los múltiples beneficios que la escuela proporciona a nuestras sociedades. Cuando las niñas, niños, adolescentes asisten a la escuela se genera un sentido de normalidad, estabilidad, estructura y esperanza para el futuro, que todas las sociedades necesitamos en los momentos de crisis.

La asistencia a la escuela también se vincula con la mitigación del impacto psicosocial que las emergencias o situaciones de crisis producen en la población. Además, se producen beneficios en el aprendizaje y el desarrollo personal y social.

Pero, también se considera fundamental el regreso a la escuela pues si bien la falta de acceso a clases presenciales perjudica a NNA de todos los orígenes, a aquellos estudiantes que pertenecen a comunidades de bajos recursos, son a quienes la inasistencia a la escuela puede causar mayor afectación. Estas NNA tienen desventajas educativas ya que, tienen menos posibilidades de acceder a herramientas tecnológicas que les faciliten el aprendizaje virtual. Asimismo, es posible que hayan dejado de recibir programas como los desayunos escolares, los servicios de apoyo a la educación especial o programas extracurriculares.

Además, muchas madres o padres de familia, tienen empleos con baja remuneración o poco flexibles que no les permiten quedarse en casa para encargarse del cuidado de los escolares y ayudar con el aprendizaje virtual¹².

Así, las escuelas son una parte fundamental de la infraestructura de las comunidades ya que brindan entornos, estructuras y rutinas seguras y de

¹² CDC.(2021) Consideraciones sobre la equidad en la salud. Recuperado de: <u>https://espanol.cdc.gov/coronavirus/2019-ncov/community/schools-</u> <u>childcare/operation-</u> <u>strategy.html#:~:text=Los%20CDC%20recomiendan%20el%20uso,incluidas%20las</u> <u>%20pruebas%20RT%2DPCR%2C</u>

GUÍA DE ORIENTACIÓN PARA LA REAPERTURA DE LAS ESCUELAS ANTE COVID-19 v.2.0



apoyo para las niñas, niños, adolescentes y sus familias, así como otros servicios necesarios para su desarrollo y bienestar. Desempeñan un papel vital en la salud económica de las comunidades al emplear a maestras y maestros y otro personal y ayudar a los padres, tutores y cuidadores a trabajar, con lo que la reapertura de las escuelas facilitará una mayor comunicación entre maestros, estudiantes, familias y la comunidad.

Asimismo, las clases presenciales facilitan una participación más activa de los estudiantes, permite a los maestros identificar los desafíos que enfrentan sus alumnos en las actividades de aprendizaje y ofrecerles realimentación oportuna para superarlos.

Sin menoscabo de lo anterior, es necesario <u>ser cautos y reabrir las</u> <u>escuelas en el momento en que se tengan las mejores condiciones para</u> <u>ello, a fin de controlar los riesgos para la salud</u>.

Si bien en las niñas y los niños, en comparación con los adultos, es menor la cantidad de enfermos por COVID-19, sí pueden infectarse, enfermarse y propagar el virus a otras personas¹³. Aun así, la mayoría de niñas y niños infectados por el COVID-19 tiene síntomas leves, y algunos no tienen síntomas, los síntomas que llegan a tener son similares a los de otras enfermedades comunes, como los resfriados, la faringitis, la influenza o las alergias.

Es por ello que la reapertura de los espacios escolares, si bien es positiva como se describió párrafos antes, se debe hacer con vigilancia y es importante que las escuelas y toda la comunidad educativa se preparen y cuenten con información necesaria para el momento en que se decida retomar las clases presenciales. Además, deben estar preparados para enfrentar los desafíos de un modelo que **combine la enseñanza presencial y a distancia**, poniendo énfasis en las estrategias de enseñanza que resulten más efectivas dadas las condiciones actuales de la Nueva Normalidad.

Por otro lado, para la reapertura de las escuelas, toda la comunidad educativa, los directivos, docentes, personal de apoyo a la educación, madres, padres de familia o tutores y el alumnado, deben tener en consideración que, aun cuando se implementen todas las medidas de

¹³ CDC. (2021) Niños y el Covid-19. Recuperado de:

- https://espanol.cdc.gov/coronavirus/2019-ncov/community/schools-
- <u>childcare/guidance-for-</u>
- <u>childcare.html?CDC_AA_refVal=https%3A%2F%2Fwww.cdc.gov%2Fcoronavirus%2</u> <u>F2019-ncov%2Fcommunity%2Fschools-childcare%2Fschools-</u> fag.html#anchor_1612984661812



protección a la salud en el entorno escolar, se tendrá un mayor éxito para prevenir la introducción y posterior transmisión del virus si se continúan aplicando las medidas de protección en los lugares donde las personas viven, trabajan y se entretienen. El éxito a la hora de prevenir la enfermedad en las escuelas está relacionado con evitar la transmisión en la comunidad en general¹⁴.

III. PRINCIPIOS CLAVE PARA LA REAPERTURA DE LAS ESCUELAS

El esfuerzo para minimizar el riesgo de transmisión de la COVID-19, dentro de los espacios educativos y abordar las desigualdades en el aprendizaje, requiere la participación de los diferentes agentes educativos: autoridades, maestros, personal de apoyo a la educación, estudiantes, así como madres y padres de familia, con una visión de reconstruir la escuela con un enfoque inclusivo y participativo donde las NNA puedan regresar a la escuela sin riesgos y sin que nadie se quede atrás.

En este apartado se plantean algunos principios que orientan las acciones para la reapertura de las escuelas:

- 1. Enfoque integrado: es necesario fortalecer las acciones educativas dirigidas a la protección, higiene, salud, así como el apoyo socioemocional a la infancia, adolescencia y juventud.
- 2. Participación incluyente: cuando NNA son escuchados y sus opiniones son respetadas y tomadas en cuenta, se incide positivamente en su desarrollo. Ellas y ellos tienen derecho a ser escuchados en los procesos que los impactan y deben considerarse actores de pleno derecho en la toma de decisiones. Su participación debe ser inclusiva, porque pueden desempeñar un papel clave en la movilización de la comunidad, y en la difusión de información precisa.

¹⁴ CDC. (2021) Transición de los indicadores de los CDC de ayuda dinámica para escuelas (lanzados el 15 de septiembre del 2020) a una estrategia operativa de los CDC para escuelas de kínder a 12.º grado a través de una mitigación por etapas (lanzada el 12 de febrero del 2021) para reducir el COVID-19. Recuperado de: https://espanol.cdc.gov/coronavirus/2019-ncov/community/schoolschildcare/indicators.html



- **3. Género, inclusión y accesibilidad:** las NNA pueden enfrentar barreras o tener diferentes necesidades para regresar a la escuela en función de su edad, género, situación socioeconómica, discapacidad, origen étnico, condición de migración u otros factores. Todos los esfuerzos durante la reapertura de la escuela deben ser inclusivos y accesibles para todos. Esta es una oportunidad única para garantizar el acceso a todas y todos los NNA a la escuela, tanto a los que regresan como a los que antes no estaban.
- 4. Comunidad escolar completa: en todas las etapas del proceso de reapertura escolar se debe involucrar a toda la comunidad escolar: los escolares, madres y padres de familia, tutores o cuidadores, docentes, personal administrativo y de apoyo a la educación, la comunidad y el gobierno local.
- 5. Apoyarse sobre las estructuras y equipos de trabajo existentes: las comunidades escolares deben aprovechar las capacidades existentes durante el proceso de reapertura escolar, por ejemplo: el Consejo de Participación Escolar o su equivalente, el Comité Participativo de Salud Escolar, la Asociación de Madres y Padres de Familia, entre otros.
- 6. Fortaleza: el proceso de reapertura de la escuela brinda la oportunidad de mejorar los sistemas existentes de educación, salud, protección y preparación para desastres, haciéndolos pertinentes, accesibles, inclusivos, participativos y protectores. Al aplicar las lecciones aprendidas por la epidemia de COVID-19, gobierno y comunidades escolares pueden prepararse mejor y reducir los riesgos de futuras crisis relacionadas con la salud, los peligros naturales y cotidianos, la violencia y los conflictos.
- 7. No discriminación: es importante que la escuela contribuya a cuestionar los mitos sobre el virus y cómo se propaga, pues la desinformación puede provocar la discriminación. Asimismo, es necesario fortalecer el respeto, la empatía y la solidaridad ya que todos estamos expuestos al contagio, requerimos el apoyo de quienes nos rodean, así como un trato digno y empático de todos.



IV. LA SALUD ES PRIMERO. <u>NUEVE INTERVENCIONES</u>. ACCIONES DE SALUD, LIMPIEZA E HIGIENE PARA LA REAPERTURA DE LAS ESCUELAS

La Nueva Normalidad nos obliga a reorganizar la operación en la escuela, con diversas medidas para mantener la sana distancia, fomentar las prácticas de higiene y limpieza, así como la promoción de la salud y la prevención de la enfermedad, dentro de la comunidad escolar. Sin embargo, es recomendable, en la medida de lo posible, involucrar a los estudiantes en estos procesos, que formen parte en la toma de decisiones y, junto con ellos, analizar posibles soluciones para atender las necesidades que demanda esta nueva organización en la escuela.

La participación de alumnas y alumnos en la definición y aplicación de los nuevos criterios para la Nueva Normalidad, es una buena oportunidad para la formación de una personalidad responsable y solidaria.

En este apartado, se describen acciones a considerar para la reapertura de las escuelas y la coordinación interinstitucional de las autoridades estatales, tanto educativas como de salud, para que las escuelas cuenten con información y recursos necesarios para abrir y brindar el servicio educativo en un entorno seguro.

PRIMERA INTERVENCIÓN

1. Comités Participativos de Salud Escolar



Los Comités Participativos de Salud Escolar se crearon en el mes de marzo de 2020, en el marco del Consejo de Participación Escolar bajo la denominación de Comisión de Salud.

Estos se integran con la participación de representantes de las madres, padres de familia o tutores y miembros del personal



docente¹⁵; el número de integrantes puede variar en cada escuela o centro educativo, de acuerdo con sus necesidades (Anexo 1 Comité Participativo de Salud Escolar).

Para la reapertura de las escuelas, las y los directores escolares coordinarán la reactivación, o en su caso, la integración del Comité Participativo de Salud Escolar, a fin de llevar a cabo las siguientes actividades:

- Coadyuvar en la higiene y limpieza escolar.
- Apoyar en la implementación de las indicaciones de las autoridades sanitarias y en los protocolos de higiene y limpieza de la escuela.
- Organizar jornadas para realizar la limpieza de las escuelas durante el ciclo escolar.
- Apoyar en la organización del filtro en la entrada de la escuela (Filtro Escolar).
- Promover la participación de las madres, padres de familia o tutores en las actividades que se organicen en el plantel para mantener la sana distancia, jornadas de limpieza y filtros de corresponsabilidad.
- Comunicar permanentemente a la comunidad escolar las medidas sanitarias que correspondan.
- Promover la capacitación en las medidas sanitarias que busquen la concientización y formación de hábitos sobre las medidas de higiene.

1.1 Relación Escuela- Centros de Salud Local

Las autoridades educativas locales deberán propiciar la coordinación institucional con las autoridades de salud local, municipal, jurisdiccional o estatal, más cercanas a las escuelas, e involucrar la participación desde jefes de sector, supervisores(as) y directores(as) de las escuelas. Es importante la relación con el centro de salud local ya que ahí deberán ser enviadas aquellas personas que sean detectadas con algún signo o síntoma en la aplicación de los filtros de corresponsabilidad. Además, ahí podrán recibir apoyo en promoción de la salud y prevención de la enfermedad.

¹⁵ SEP (2020) Comunicado a la comunidad educativa. Medidas para la prevención del COVID-19 en las comunidades escolares, Recuperado el 08 de julio de 2020 de: https://www.dgb.sep.gob.mx/pdf/COMUNICADO-A-LA-COMUNIDAD-EDUCATIVA.pdf



1.2 Jornadas de Limpieza

La transmisión del virus SARS-COV2 puede ocurrir cuando las gotas respiratorias que salen al toser, estornudar o hablar de una persona infectada, permanecen en objetos o superficies que son tocadas por otras personas y llevadas a la boca, nariz u ojos. Por ello, la limpieza de las superficies y su desinfección con productos idóneos, es una estrategia de prevención y control para la transmisión del virus¹⁶.

Limpiar significa eliminar la materia orgánica, suciedad e impurezas de las superficies mediante un arrastre mecánico mientras que **desinfectar** consiste en usar productos químicos, para eliminar a los agentes infecciosos de superficies. Es importante señalar que para que la desinfección sea eficaz, es necesario realizar previamente una limpieza adecuada.

Los directivos escolares en coordinación con el Comité Participativo de Salud Escolar, el personal de asistencia y apoyo a la educación, docentes, así como las madres y padres de familia, coordinarán cuatro acciones de limpieza y desinfección de las escuelas:

- a) La jornada de limpieza profunda y desinfección previo a la reanudación de clases presenciales.
- b) Las jornadas de limpieza y desinfección periódicas de la escuela.
- c) La limpieza diaria de la escuela (una vez iniciadas las clases presenciales).
- d) La limpieza diaria en el salón de clases (en cada grupo, antes de iniciar la jornada y al concluirla).

a) La jornada de limpieza profunda y desinfección previo a la reanudación de clases presenciales. Para el regreso seguro a clases es necesario realizar una limpieza profunda de todas las instalaciones escolares (salones de clases, oficinas, espacios comunes, sanitarios), incluyendo los muebles y ventanas además de aquellas superficies que se

¹⁶ Secretaría de Salud (2020) Limpieza y desinfección de espacios comunitarios durante la pandemia de SARS-Cov2. Recuperado de:

https://coronavirus.gob.mx/wp-

<u>content/uploads/2020/06/Limpieza_desinfeccion_espacios_comunitarios_durante</u> <u>_pandemia_SARS-CoV-2.pdf</u>



tocan con frecuencia como son manijas, barandales, o aparatos electrónicos, así como la desinfección con los productos idóneos¹⁷.

Para su realización se recomienda considerar:

- Solicitar el apoyo de las madres, padres de familia o tutores.
- Contar con los materiales de limpieza necesarios, y en caso de que la escuela no cuente con suficiente material, solicitar el apoyo de la comunidad escolar y de las autoridades educativas estatales para disponer de ellos.
- Coordinarse entre directores y Comités Participativos de Salud Escolar de las escuelas que ocupen el mismo inmueble en diferentes turnos para realizar de manera conjunta la jornada de limpieza de todo el plantel.
- Informar a todos los participantes de esta jornada los procedimientos y las recomendaciones para la limpieza y desinfección¹⁸.
- Realizar una limpieza exhaustiva de todas las instalaciones, equipos y materiales de la escuela.

b) Las jornadas de limpieza y desinfección periódicas de la escuela. Además de la jornada de limpieza profunda, se recomienda realizar jornadas periódicas, con la frecuencia que cada escuela de educación básica determine (se recomienda hacerlas cada mes o cada dos meses).

c) La limpieza diaria y desinfección de la escuela: Se recomienda lavar las superficies como: pisos, sanitarios, lavabos, bebederos, así como realizar la limpieza y desinfección de pasamanos, manijas, barandales, mobiliario en general, equipos de cómputo, impresoras, teléfonos y material didáctico

<u>https://coronavirus.gob.mx/wp-</u>

¹⁷ Secretaría de Salud. (2020) Limpieza y desinfección de espacios comunitarios durante la pandemia de SARS-Cov2. Recuperado de:

content/uploads/2020/06/Limpieza_desinfeccion_espacios_comunitarios_durante__pandemia_SARS-CoV-2.pdf

¹⁸ Para ello, se recomienda consultar el siguiente documento de la Secretaría de Salud: Limpieza y desinfección de espacios comunitarios durante la pandemia por SARS-CoV-2: https://coronavirus.gob.mx/wp-

content/uploads/2020/06/Limpieza_desinfeccion_espacios_comunitarios_durante _pandemia_SARS-CoV-2.pdf



con el que estén en contacto NNA de forma constante durante la jornada escolar (Para referencia ver Anexo 2 Recomendaciones para la limpieza y desinfección diaria de la escuela). Cuando no hay casos sospechosos de personas con COVID-19 ni casos confirmados, por lo general es suficiente con una limpieza diaria para eliminar el virus que pueda estar en las superficies y ayudar a mantener el entorno escolar saludable, aunque se debe limpiar o desinfectar con más frecuencia los espacios compartidos, si se llegara a detectar que el espacio está ocupado por personas con mayor riesgo de enfermarse gravemente a causa del COVID-19. Si hubiera la detección de persona enferma o alguien que ha dado positivo en la prueba de detección del COVID-19 en las últimas 24 horas, se debe limpiar y desinfectar el lugar de manera profunda¹⁹.

d) La limpieza diaria en el salón de clases: Se recomienda la limpieza constante de las superficies y objetos que se tocan constantemente como los pupitres, las manijas de las puertas, teclados de computadora o material didáctico, de educación física y de educación especial. Para ello se debe elaborar un plan para llevar a cabo esta limpieza entre el personal de apoyo a la educación y los docentes, buscando que el alumnado también se habitúe a una limpieza constante y programada con regularidad durante la jornada escolar.

Se debe tener en cuenta que no todas las superficies deben ser desinfectadas cada vez que se limpian, además de evitar que los escolares usen o estén cerca de los productos de desinfección²⁰. Lo que se puede fomentar es que las alumnas, alumnos y docentes lleven a la escuela un paño limpio a fin de limpiar su mesa o área de trabajo antes de iniciar y después de finalizar las clases, como una rutina saludable que además incentiva la participación de los escolares en la práctica de la limpieza.

Es importante mantener ventilados los salones, abriendo puertas y ventanas y permitir la entrada de la luz del sol.

```
https://espanol.cdc.gov/coronavirus/2019-ncov/community/schools-
childcare/clean-disinfect-
```

¹⁹ CDC (2021) Cómo limpiar y desinfectar su establecimiento. Recuperado de: https://espanol.cdc.gov/coronavirus/2019-ncov/community/disinfecting-buildingfacility.html?CDC_AA_refVal=https%3A%2F%2Fwww.cdc.gov%2Fcoronavirus%2F2 019-ncov%2Fcommunity%2Freopen-guidance.html

²⁰ CDC (2021) Integrar la limpieza y desinfección al plan diario. ¿Quién limpiará, con qué frecuencia y dónde? Recuperado de:

hygiene.html#:~:text=Limpie%20las%20superficies%20de%20forma,o%20compart ir%20de%20forma%20rutinaria.



En caso de utilizar soluciones cloradas, estas deben prepararse en el momento en que se usarán y no combinarse con otros productos de limpieza. Los productos químicos como el cloro, deben etiquetarse y resguardarse fuera del alcance de los escolares, en un lugar fresco. Antes de usarse, se debe comprobar que sirven y deberán ser usados sólo por adultos.

Para referencia consultar el Anexo 2 (Recomendaciones para la limpieza y desinfección diaria de la escuela) de esta Guía, así como el documento Limpieza y desinfección de espacios comunitarios durante la pandemia por SARS-CoV-2 elaborado por la Secretaría de Salud.

1.3 Filtros de corresponsabilidad

Una estrategia exitosa para la reapertura de las escuelas requiere involucrar a toda la comunidad escolar para establecer un entorno seguro para los docentes, directivos, personal de apoyo a la educación, madres y padres de familia y el alumnado. Con la participación de todos se puede promover la credibilidad y la confianza²¹.

Los filtros de corresponsabilidad son una medida para el oportuno reconocimiento de los síntomas de enfermedades respiratorias en los miembros de la comunidad escolar.

Si una persona presenta síntomas de enfermedad respiratoria no debe asistir a la escuela; en su lugar, debe acudir a la unidad médica que le corresponda.

Se sugieren tres filtros de corresponsabilidad: filtro de casa, en la entrada de la escuela y en el salón de clases.

²¹ CDC (2021) Participación de los educadores, las familias y la comunidad escolar. Recuperado de: <u>https://espanol.cdc.gov/coronavirus/2019-ncov/community/schools-childcare/operation-</u> <u>strategy.html?CDC_AA_refVal=https%3A%2F%2Fwww.cdc.gov%2Fcoronavirus%2F</u> 2019-ncov%2Fcommunity%2Fschools-childcare%2Fschools.html







1.3.1 Filtro de casa

1. Su finalidad es que madres, padres de familia, tutores o responsables del cuidado de NNA, identifiquen la presencia de fiebre, dolor de cabeza, tos o estornudos, o algún síntoma de enfermedad respiratoria (dolor de garganta, secreción nasal abundante) en sus hijas, hijos o pupilos. Este filtro se debe practicar diariamente antes de ir a la escuela.

Las familias deberán presentar el primer día de clases, una vez reiniciadas las actividades presenciales, una **Carta compromiso de corresponsabilidad** firmada por la madre, padre o tutor, en la cual manifiesta su compromiso de revisar e informar sobre la presencia de síntomas de enfermedad respiratoria de su hija, hijo o pupilo. (Para referencia ver el Anexo 3 Sugerencia para la carta compromiso de corresponsabilidad).

Si una NNA presenta cualquier síntoma o signo de enfermedad respiratoria, debe **quedarse en casa,** guardar reposo y seguir las indicaciones del personal médico. La maestra o el maestro de grupo acordará con los estudiantes y sus familias atender o no las actividades escolares durante la recuperación.

El filtro de casa también aplica para los docentes, directivos o personal de apoyo a la educación, debiendo quedarse en casa si presentan algún síntoma o signo de la enfermedad.

- 2. En caso de que un integrante de la familia (con el que conviva cotidianamente) haya sido diagnosticado como un caso confirmado positivo de COVID-19, se debe informar a la escuela y permanecer en aislamiento domiciliario durante 14 días naturales, aunque no presente signos o síntomas, atentos a la aparición de éstos. Este supuesto aplica también para directivos, docentes y personal de la escuela.
- 3. En caso de identificar fiebre o algún síntoma de enfermedad respiratoria en NNA durante el filtro en casa, se deberá acudir al servicio médico del sector salud para recibir el diagnóstico y la atención necesaria. En caso positivo a COVID-19 podrá regresar a las



actividades escolares una vez que cuente con la autorización médica y que hayan transcurrido 14 días naturales a partir del inicio de los signos o síntomas de enfermedad respiratoria. En caso de haber sido otro tipo de infección, podrá regresar a la escuela con la autorización médica correspondiente y sin signos y síntomas respiratorios.

4. El documento de diagnóstico médico deberá notificarse a la escuela. El propósito es contar con un documento que confirme el diagnóstico clínico y que la escuela tenga bases sólidas para actuar conforme a lo establecido en la Octava intervención. Detección temprana.



1.3.2 Filtro en la entrada de la escuela (Filtro Escolar)

Parte fundamental de las medidas de prevención de la enfermedad es identificar a personas sospechosas de tener la infección por el virus SARS-CoV2. Por ello, la implementación de filtros escolares en las entradas del plantel tiene el fin de prevenir contagios entre la comunidad educativa y va acompañado de una serie de medidas de higiene. El filtro escolar se

aplica a **toda persona que ingrese a la escuela** a fin de mantener un entorno limpio y saludable.

Funcionará **diariamente** y se mantendrá instalado durante el periodo que acuerden las autoridades sanitarias y de educación locales, conforme a la evolución de los escenarios de actuación especificados en la octava intervención.

Para implementar adecuadamente el filtro escolar, se deberá preparar con antelación:

- Involucrar al personal de medicina o enfermería y a los integrantes del Comité Participativo de Salud Escolar (docentes, personal directivo, de apoyo y asistencia; madres, padres o tutores).
- Capacitar a los miembros del Comité Participativo de Salud Escolar, principalmente aquellos que participan en la implementación del filtro, conforme a los acuerdos que se



establezcan y con la información contenida en esta Guía y los materiales que la misma sugiere. Dicha capacitación podrá coordinarse con el personal educativo o el personal de salud.

- Organizar los espacios y materiales necesarios para la instalación del filtro.
- Instalar el filtro en cada uno de los accesos de la escuela.
- Acondicionar un espacio de la escuela en donde se podrá aislar a las alumnas y alumnos que presenten algún síntoma de enfermedad respiratoria.
- Incorporar a intérpretes de Lengua de Señas Mexicana cuando la escuela atienda a estudiantes o familias con discapacidad auditiva.

Procedimiento para aplicar el filtro en la entrada de la escuela:

- a) Organizar el acceso de las y los estudiantes para que sea ágil y sin aglomeraciones, guardando siempre la sana distancia.
- b) Saludar a la niña, niño, adolescente, o personal de la escuela.
- c) Realizar las siguientes preguntas a las NNA y a toda persona que ingrese a la escuela.
 - ¿Tienes fiebre/temperatura?
 - ¿Tienes tos?
 - ¿Te duele la cabeza?
- d) Tomar la temperatura de las personas. Se recomienda el uso de termómetros no mercuriales y que no requieran del contacto físico, como son los termómetros infrarrojos. Además, se deberá establecer el mecanismo idóneo para tomar la temperatura a todas las personas que ingresen a la escuela que sea lo más ágil y certero posible la cual deberá estar entre 36.5 y 37.4°C y esta toma se deberá hacer aun cuando la respuesta a la pregunta realizada sea negativa a fiebre. Sólo en caso de escuelas donde no sea posible la adquisición de este tipo de termómetros, sólo a través de la respuesta negativa a la pregunta sobre fiebre se le dará la entrada.
- e) Recabar la **Carta compromiso de corresponsabilidad**. Esta se entregará el primer día de reapertura de la escuela y al regresar de un periodo de aislamiento; se resguardará en el expediente de cada alumna y alumno.
- f) Revisar que todas y todos los estudiantes y personas que ingresen a la escuela porten el cubreboca y lo hagan de manera correcta. Esta medida es aplicable a partir de los 6 años de edad. Si bien la mayoría de las NNA mayores de 6 años pueden tolerar y usar con seguridad



el cubreboca, se debe tener consideración hacia las NNA con discapacidades que no puedan usarlo o retirarlo de forma segura²².

- g) Monitorear que todo el alumnado y todas las personas que asistan a la escuela, se laven las manos con agua y jabón (Anexo 4 Técnica de lavado de manos), o se le aplique solución a base de alcohol gel mayor al 60%, al ingresar al inmueble.
- h) Asegurar que las y los estudiantes se incorporen directamente a su salón y lugar predeterminado, después del lavado de manos.
- i) Si el personal que aplica el filtro escolar no fuera profesional de la salud, y detecta a alguna persona con fiebre y síntomas de enfermedad respiratoria, éste deberá remitirla al servicio médico más cercano para su valoración. Cuando se trate de un educando deberá notificarse al director de la escuela para que se localice a la madre, padre o tutor y se le solicite llevar a la NNA al servicio médico del sector salud que corresponda.

Requerimientos para instalar el filtro en la entrada de la escuela

El módulo del filtro escolar deberá contar con:

- a. Guía de preguntas para el filtro escolar (para referencia, no es necesario llenar por cada alumna y alumno).
- **b.** Termómetro (sin mercurio), puede ser digital o infrarrojo. Las escuelas que cuenten con ello o tengan posibilidad de adquirirlos.
- c. Agua, jabón o bien soluciones a base de alcohol gel mayor al 60%;
- **d.** Mesas, sillas para el filtro, así como paños y solución clorada para mantenerlo limpio y desinfectado.
- e. Papel higiénico o pañuelos desechables.
- f. Bote de basura con tapa y bolsa de plástico para los desechos (se deberá evitar acumulación de los desechos).

²² CDC (2021) Uso universal y correcto de mascarillas. Recuperado de: <u>https://espanol.cdc.gov/coronavirus/2019-ncov/community/schools-</u> <u>childcare/operation-</u> <u>strategy.html?CDC_AA_refVal=https%3A%2F%2Fwww.cdc.gov%2Fcoronavirus%2F</u> 2019-ncov%2Fcommunity%2Fschools-childcare%2Fschools.html



g. Tarjetas ilustradas, con letreros o pictogramas acerca de las medidas dispuestas en los filtros para comunicarse con NNA o personas sordas.

Instalación del módulo para el filtro

- a. El personal de medicina o enfermería o la comisión de madres y padres de familia o tutores, responsable del filtro escolar, deberá presentarse por lo menos 20 minutos antes del inicio de la jornada escolar.
- b. Contar con una mesa o escritorio, limpiar y desinfectar la superficie de la mesa cada 4 horas con una solución clorada (Ver Anexo 2 Recomendaciones para la limpieza y desinfección diaria de la escuela)
- c. Las sillas que se coloquen para los encargados de aplicar el filtro deberán cumplir con una sana distancia de un metro y medio de separación y ser limpiadas cada 4 horas.
- d. El personal designado para la aplicación del filtro deberá utilizar cubreboca y colocárselo correctamente, siguiendo las instrucciones de uso (Ver Anexo 5 Uso adecuado del cubreboca). Adicionalmente, para las personas que atienden el filtro se puede reforzar esta medida con el uso de careta o protector facial.
- e. Siempre que sea posible, el filtro deberá ser atendido por personal de salud (medicina o enfermería). Adicionalmente y en caso de no contar con este personal, el filtro escolar deberá estar a cargo de personas habilitadas para desempeñar estas funciones. Para lo cual, deberán recibir una capacitación previa por parte del personal de educación, tomando en cuenta la información de la presente Guía.
- f. Deberá instalarse un filtro escolar en cada uno de los accesos o entradas del plantel.
- g. Para evitar las aglomeraciones en los filtros escolares, las personas deberán hacer una fila y guardar una sana distancia de por lo menos metro y medio entre una persona y otra. Dependiendo del número de estudiantes, las escuelas podrán establecer flexibilidad en los horarios de entrada del alumnado y personal de la escuela o centro educativo (entradas escalonadas).



- h. En la entrada de la escuela, el primer día de regreso a clases presenciales, recibir la Carta compromiso de corresponsabilidad suscrita por las madres, padres de familia o tutores en la cual se indique que realizaron el filtro familiar y su compromiso para realizarlo todos los días. Esta carta, además de entregarse al reanudar las actividades presenciales, se debe presentar al regresar de un periodo de aislamiento domiciliario. Podrá realizarse a mano en cualquier tipo de papel. (Ver el formato sugerido en el Anexo 3).
 - Las NNA que llegan solas o solos a las escuelas también deberán presentar la Carta compromiso de corresponsabilidad firmada por su madre, padre o tutor.
 - De no llevar la carta, se llamará a la madre, padre o tutor para asegurar que la NNA se encuentra sana o sano y solicitarle que entregue la **Carta compromiso de corresponsabilidad** al día siguiente. Esto se realizará con discreción, cuidado y sensibilidad, respetando en todo momento los derechos humanos de la niñez.
- i. En ningún caso se dejarán a las niñas, niños o adolescentes fuera de la escuela.

Actitudes que debe asumir la comisión responsable del filtro

- a. Iniciar el filtro saludando a la niña, niño o adolescente y presentarse. Luego preguntar su nombre, qué grado cursa; y explicar el para qué se le va a entrevistar.
- **b.** Plantear la guía de preguntas de forma natural y amigable, hablando con voz pausada, suave y tranquila.
- **c.** Mostrar calidez hacia las y los estudiantes, guardando cierta distancia física.
- **d.** Agacharse si se trata de una niña o niño pequeño, para colocarse a su altura, pero respetando la sana distancia.
- e. Ser amable, respetuoso y paciente. Es muy importante dar respuestas lo más rápido posible a las preguntas e inquietudes.
- f. Tener una actitud comprensiva hacia madres y padres de familia y, cuando sea necesario, indicarles que lleven a sus hijas o hijos a revisión médica.



- g. Platicar con las alumnas o alumnos que presenten síntomas e insistan en quedarse, para que comprendan que la decisión de que los revise personal de salud y permanezcan en casa es para proteger su salud, la de su familia, la de sus compañeras o compañeros y la del personal de la escuela.
- **h.** Por ningún motivo deberán revisar físicamente a niñas, niños o adolescentes, ni desvestirlos o llevarlos a un lugar apartado.
- i. No gritar ni amenazar.
- j. Una vez terminada la entrevista, agradecerles su cooperación.
- k. En los casos en que la escuela atienda a alumnas, alumnos, padres o madres con discapacidad auditiva se deberá incorporar a intérpretes de Lengua de Señas Mexicana para realizar el filtro. En caso de no contar con intérprete, se puede hacer uso de tarjetas con ilustraciones o pictogramas.

Identificación de síntomas en el filtro escolar

- a. Si al momento de realizar el filtro escolar un estudiante presenta fiebre, o al menos dos de los síntomas relacionados con enfermedad respiratoria: fiebre, tos o estornudo, dolor de cabeza, malestar general, o dificultad para respirar, deberá ser separado del grupo en un área previamente designada, como una acción preventiva, al tiempo que se le explica el porqué de la situación. Se deberá llamar a su madre, padre o tutor, a quien se le darán las indicaciones siguientes:
 - Explicar que, por los síntomas manifestados en su hija, hijo o pupilo, podría tratarse de un posible caso de COVID-19 y que sólo un profesional de la medicina debe ser responsable de diagnosticarlo.
 - Deberán llevar cuanto antes a su hija o hijo a la unidad médica del sector salud que le corresponda.
 - La madre, padres de familia o tutor tendrá la obligación de informar del diagnóstico a la dirección de la escuela en un término no mayor de 48 horas, así como proporcionar el domicilio y algún número telefónico en donde pueda ser localizado.



- Si no se localiza a la madre, padre o tutor, se deberá mantener al estudiante en la escuela, en un sitio limpio, cómodo e iluminado, donde se le pueda observar hasta que llegue su familia. Brindarle un ambiente de tranquilidad y seguridad, así como materiales, libros o juegos que pueda utilizar si le apetece.
- b. Si durante el filtro escolar, el director o directora de la escuela, personal docente o de apoyo y asistencia a la educación presenta fiebre y tos, deberá notificar de ello a su autoridad, evitar el contacto con el resto de la comunidad escolar y acudir a la unidad de salud que le corresponda.
- c. Los miembros de la comunidad escolar que no evidencien alguna sintomatología podrán permanecer en la escuela.



1.3.3 Filtro en el salón de clases

El personal docente será responsable de la aplicación de este filtro. Conocer e ir monitoreando a las y los estudiantes que están bajo su atención no sólo permitirá protegerlos a ellos, sino que estará protegiendo a toda la comunidad educativa y a sí mismo.

El filtro en el salón de clases tiene la finalidad de reforzar las acciones del filtro en la entrada de la escuela para identificar la presencia de síntomas de enfermedad respiratoria en las

alumnas o alumnos, así como del personal durante la jornada escolar.

Por ello, durante la jornada escolar deberán observar e identificar si alguna NNA presenta signos o síntomas como fiebre, dolor de cabeza, tos o estornudos, acompañado de dolor de garganta, escurrimiento nasal, ojos rojos, dolor de articulaciones o músculos y, en casos más graves, dificultad para respirar.

Además, es necesario estar atentos en caso de que las y los estudiantes les expresen que sienten dolor de cabeza, temperatura o que se sienten mal. Ante esta situación el personal docente buscará el apoyo del personal médico, en caso de contar con él, o de los directivos de la escuela para



separar a la NNA del grupo y comunicarse con la madre, padre de familia o tutor.

Si se han llevado a cabo los filtros en casa y en la entrada de la escuela es menos probable que se presenten casos de malestar en el alumnado. Sin embargo, podría ser que alguna alumna o alumno manifieste dichos signos o síntomas durante la jornada escolar por lo que las y los docentes, al estar atentos a ellos, podrán identificar los inicios de una posible infección respiratoria e informar a la autoridad educativa de su escuela, quien a su vez, contactará a la madre, padre o tutor y ellos a su vez al personal de salud quien confirmará o descartará la infección por SARS-CoV2.

Como parte del reforzamiento del filtro escolar, el filtro en el salón de clases ofrece la oportunidad de practicar con las alumnas y alumnos las medidas higiénicas y de salud que ayudan a prevenir la infección por el virus SARS-CoV2, así como atender dudas e inquietudes sobre los riesgos y medidas de prevención de enfermedades, tales como:

- Lavarse frecuentemente las manos con agua y jabón.
- Alimentarse correctamente y consumir alimentos con vitamina "C".
- Promover el autocuidado, hábitos de higiene personal como asearse diariamente, uso de ropa limpia para asistir a la escuela aún y cuando no corresponda al uniforme, lavado de dientes, entre otros.
- Cuidarse de los cambios bruscos de temperatura.
- Mantener limpios y desinfectados todos los espacios, mobiliario, equipo y materiales didácticos y de trabajo.
- Usar sólo los materiales y útiles escolares propios.
- No compartir alimentos, bebidas, platos, vasos, cubiertos, lápices, plumas, utensilios de higiene personal, útiles escolares como lápices, plumas, cuadernos, etcétera.
- Promover la práctica del estornudo de etiqueta en los escolares, docentes y personal del plantel educativo: Cubrir la boca al toser y estornudar con papel higiénico o un pañuelo desechable o con el ángulo interno del codo.
- No escupir.



- Promover la práctica de medidas de higiene para la preparación y consumo de alimentos.
- Implementar prácticas de limpieza en la escuela.
- Reconocer la importancia de acudir a su unidad de salud ante cualquier manifestación de enfermedad.

SEGUNDA INTERVENCIÓN

2. Acceso a agua y jabón

Mantener las manos limpias es una forma de protegerse y proteger a las demás personas ya que, cuando el virus SARS-CoV2 llega a las manos de una persona y este no se elimina a través del lavado con agua y jabón, o con solución de alcohol gel mayor al 60%, puede pasar de una persona a otra²³. Es por ello que el lavado de manos debe ser una práctica frecuente durante la jornada escolar.

Al ser una práctica crucial para prevenir el contagio, es importante que las escuelas, con el apoyo de las familias y de las autoridades educativas locales prevean la disponibilidad de:



- Agua y jabón.
- Toallas de papel para el secado de manos.
- Depósitos de basura protegidos con bolsa de plástico en baños y salones.

²³ CDC (2021) ¿Por qué es importante practicar una buena higiene de manos? Recuperado de: <u>https://espanol.cdc.gov/coronavirus/2019-ncov/community/schools-childcare/clean-disinfect-hygiene.html#:~:text=Limpie%20las%20superficies%20de%20forma,o%20compart ir%20de%20forma%20rutinaria.</u>





TERCERA INTERVENCIÓN

3. Cuidado de maestras y maestros en grupos de riesgo



Las poblaciones en situación de vulnerabilidad, son aquellas que pueden desarrollar una complicación o morir por COVID-19²⁴:

- Mujeres embarazadas en tercer trimestre
- Mujeres lactantes
- Obesidad con índice de masa corporal ≥40kg/m2
- Mayores de 60 años sin comorbilidades
- Diabetes Mellitus descontrolada
- Hipertensión Arterial Sistémica (HAS) descontrolada en grado 2 o mayor
- Enfermedad Pulmonar Obstructiva Crónica con diagnóstico establecido por neumología y que requiere tratamiento diariamente
- Asma con diagnóstico establecido por neumología, que tiene síntomas diariamente, afectan la actividad y el sueño, requiere tratamiento de rescate diariamente
- Enfermedad Cardiovascular o cerebrovascular con diagnóstico establecido por cardiología o neurología y requiere de tratamiento continuado o ha requerido de hospitalización por patología en el último año, sin incluir hipertensión arterial
- Enfermedad Renal Crónica con eventos de proteinuria en el último año o alguna otra manifestación de compromiso renal
- Estados patológicos que requieren tratamiento con inmunosupresión
- Infección por VIH
- Cáncer con tratamiento quimioterapéutico en el último mes

Para el personal docente, directivo y de apoyo a la educación, **el regreso a** clases será cuando el semáforo epidemiológico se encuentre en verde,

²⁴ Secretaría de Salud (2021) Criterios para las poblaciones en situación de vulnerabilidad que tienen mayor riesgo de desarrollar una complicación o morir por COVID-19 en la reapertura de actividades

económicas en los centros de trabajo. Recuperado de:

https://coronavirus.gob.mx/wp-

content/uploads/2020/08/Criterios_Vulnerabilidad_12Ago2020.pdf



lo que significa que el nivel de riesgo de infección en la comunidad educativa es el menor y sólo se requiere realizar acciones de cuidado cotidiano²⁵. Por tanto, las maestras y maestros y el personal de apoyo a la educación en alguno de los grupos de riesgo podrán volver a sus actividades escolares, en el marco de la Nueva Normalidad, teniendo un cuidado puntual de su estado de salud²⁶. En el caso de los Centros Comunitario de Aprendizaje, no se dan clases como tal, no asisten toda la jornada, no asiste el 100% de la matrícula, además de ser voluntarios para familias y alumnos, además para el personal docente. En el color verde es cuando las escuelas pueden abrir, y en el amarillo sólo se aplica esta estrategia de Centros de Aprendizaje Comunitario.

Asimismo, se recomienda que dentro del primer mes de haber regresado al trabajo se les otorguen las facilidades para acudir a consulta con su médico para evaluar su control y fortalecer las medidas higiénico dietéticas, estilos de vida y farmacológicas. Las personas trabajadoras con diabetes, hipertensión y cardiopatías deberán acudir a su médico para revisión al menos cada tres meses²⁷.

Para conocer mayores recomendaciones de cuidado en la salud que, de acuerdo al nivel de riesgo es necesario implementar, consulta la *Calculadora de complicación de salud por COVID-19*, disponible en <u>http://www.imss.gob.mx/covid-19/calculadora-complicaciones</u>.

content/uploads/2021/04/06Abr2021_12h00_PNVx_COVID_1.pdf

²⁵ Secretaría de Salud (2021) Política Nacional de Vacunación contra el virus SARS-CoV2, para la prevención de la Covid-19 en México. Recuperado de: <u>https://coronavirus.gob.mx/wp-</u>

²⁶ Criterios para las poblaciones en situación de vulnerabilidad que pueden desarrollar una complicación o morir por COVID-19 en la reapertura de actividades económicas en los centros de trabajo Recuperado de: https://coronavirus.gob.mx/wp-

content/uploads/2020/07/Criterios_vulnerabilidad_27Julio2020.pdf

²⁷ ACUERDO por el que se establecen los Lineamientos Técnicos Específicos para la Reapertura de las Actividades económicas, DOF, Recuperado el 28 de julio de 202, de: http://dof.gob.mx/2020/SALUD/Acuerdo_Salud_290520_VES.pdf





CUARTA INTERVENCIÓN

4. Cubreboca obligatorio



Los miembros de la comunidad escolar que estén en el interior del plantel, deberán utilizar cubreboca desde el ingreso al inmueble hasta salir del mismo, deberán colocarlo y retirarlo aplicando las medidas de higiene recomendadas y usarlo de manera correcta. Esta medida no es aplicable para niñas y niños menores de 6 años de edad y aquellas personas con discapacidad que no puedan usarlo de forma segura. (Ver Anexo 5 Uso adecuado del cubreboca).

- Podrán elaborarse conforme a las indicaciones del Anexo 6. ¿Cómo elaborar un cubreboca casero?
- Las y los estudiantes deben llevar un cubreboca de repuesto, para cambiarlo durante la jornada escolar.
- Las escuelas, con el apoyo de las madres, padres de familia o tutores, deben prever contar con cubreboca de reserva, para los casos excepcionales en los que alguna NNA se presente sin cubreboca en la escuela.
- Las medidas de protección, como el uso del cubreboca, deben ser seguidos no sólo en el interior de la escuela, sino que se debe portar de manera correcta en el trayecto y en el transporte público que se utiliza para llegar a esta.
- No se recomienda el uso de cubreboca con válvulas de respiración o ventilación ya que el orificio presente en el material podría permitir que las gotas de saliva salgan y lleguen a otras personas. Tampoco es recomendable utilizar cubreboca N95 ya que su uso está reservado para el personal de salud²⁸.

²⁸ CDC (2021) Guía para el uso de mascarillas. Recuperado de: <u>https://espanol.cdc.gov/coronavirus/2019-ncov/prevent-getting-sick/cloth-face-cover-</u>



- No se recomienda usar careta, protectores faciales o lentes protectores como reemplazo del cubreboca ya que no son tan eficaces para proteger a la persona que lo porta ni a las personas que la rodean, teniendo una gran separación en la parte inferior y a los lados de la cara por donde las gotas de saliva pudieran salir de la persona con infección y llegar a otras a su alrededor²⁹.
- Se sugiere practicar el uso del cubreboca en casa, tanto en las NNA como en el personal educativo, para habituarse a usarlo por largos periodos de tiempo.

QUINTA INTERVENCIÓN

5. Sana distancia



Una de las medidas esenciales para disminuir el riesgo de propagación de COVID-19 es mantener una **sana distancia** entre las personas.

Es recomendable que, en lo posible, se involucre la participación de las NNA en la toma de decisiones de las acciones que se pretendan implementar en la escuela y en el salón de clases para mantener la sana distancia.

Si bien el regreso a clases se dará cuando el color

del semáforo epidemiológico esté en verde una vez haya sido completada la estrategia de vacunación, el regreso será gradual y voluntario, por lo que las madres, padres de familia o tutores podrán decidir si sus hijas o hijos se reincorporan a clases presenciales³⁰Es posible que, en los primeros días de regreso a clases, la asistencia a la escuela sea reducida.

guidance.html#:~:text=Los%20CDC%20no%20recomiendan%20el,de%20mascarill as%20est%C3%A1%20en%20curso.

²⁹ CDC (2021) Otros tipos de protección facial.

https://espanol.cdc.gov/coronavirus/2019-ncov/prevent-getting-sick/cloth-facecover-

guidance.html#:~:text=Los%20CDC%20no%20recomiendan%20el,de%20mascarill as%20est%C3%A1%20en%20curso.

³⁰ SEP (2021) Boletín SEP no. 67 Reitera SEP que el regreso a clases presenciales será gradual y en semáforo epidemiológico en verde. Recuperado de <u>https://www.gob.mx/sep/es/articulos/boletin-sep-no-67-reitera-sep-que-el-</u>



Independientemente de ello, es necesario que las escuelas implementen medidas que permitan guardar la sana distancia. Por lo que, para lograr esto en las escuelas se sugiere atender los siguientes puntos:

- **a.** Habilitar todas las entradas del plantel, para evitar aglomeraciones en la entrada y salida de alumnas y alumnos y personal educativo.
- **b.** Reorganizar el salón de clases, procurando aumentar el espacio entre las bancas.

Colocar los asientos de las alumnas y alumnos a una distancia libre de 1.5 metros hacia sus cuatro lados. Esto debe preverse también en los espacios destinados para los docentes y oficinas administrativas de la escuela.

- **c.** Acordar condiciones de aprendizaje combinado, que alternen el tiempo de clase presencial en la escuela con actividades de aprendizaje en casa o a distancia.
- d. Debido a la reducción en la capacidad de atención de los inmuebles, se recomienda organizar la asistencia alternada de los escolares, de tal forma que cada día asista el 50% de la matrícula total del plantel, mientras que el otro 50% continúe su aprendizaje en casa. Algunos ejemplos de cómo podría organizarse la escuela para atender este punto, son los siguientes:
 - Para primaria, se podría convocar a las alumnas y alumnos alternadamente de acuerdo a su apellido, a efecto de facilitar la organización familiar, como se muestra en el cuadro siguiente:

DÍAS DE ASISTENCIA A LA ESCUELA	DESCRIPCIÓN
lunes y miércoles	Estudiantes con inicial del apellido paterno de la "A" a la "M"
martes y jueves	Estudiantes con inicial del apellido paterno de la "N" a la "Z"
viernes	Alternar una semana a las y los estudiantes que asistieron el lunes y miércoles y la siguiente semana, a las y los estudiantes que asisten martes y viernes

regreso-a-clases-presenciales-sera-gradual-y-en-semaforo-epidemiologico-enverde?idiom=es



- En el caso de secundaria y otros niveles educativos, un ejemplo de organización podría ser la asistencia alternada por semana; las y los estudiantes con apellido paterno que inicia con letras de la "A" a la "M", podrían asistir la semana 1 y el otro grupo de estudiantes en la semana 2, a fin de que todo el alumnado participe en las clases de las diferentes asignaturas.
- Las escuelas con matrículas pequeñas, por ejemplo, las unitarias, podrían organizar la asistencia alternada por ciclo, o bien, ofrecer el servicio educativo a todos sus estudiantes, siempre que se garantice que en los salones de clase se pueden mantener las medidas de sana distancia.
- Organizar horarios escalonados durante la jornada escolar para evitar aglomeraciones en actividades como: el inicio y fin de la jornada, el recreo o receso escolar entre otros.

En todos los casos, la organización de la asistencia alternada deberá atender a las condiciones de las escuelas. Por ello, esta decisión será tomada por el Consejo Técnico Escolar, en acuerdo con las madres y padres de familia o tutores.

Independientemente de la forma en que se organice la escuela para lograr, en la medida de lo posible, el distanciamiento, es indispensable garantizar que todas y todos los estudiantes cuenten **con el mismo tiempo total de estudio en la escuela y a distancia**, por lo que se deberán establecer las condiciones de aprendizaje combinado que alternen el tiempo de clase presencial en la escuela con actividades de aprendizaje en casa.



Respecto a la ingesta de alimentos que se realizaba en el patio durante el recreo o receso escolar, se aconseja llevarla a cabo en el salón de clases y en el lugar asignado para cada alumna o alumno, para lo cual se recomienda atender lo siguiente:

a. Lavarse las manos con agua y jabón, antes y después de consumir alimentos.



b. Limpiar su mesa o butaca antes y después de consumir los alimentos.

- c. Usar sólo los utensilios propios (cucharas, vasos, etcétera) y no salir del aula con comida.
- d. Conservar el distanciamiento físico.
- e. Tirar los restos de comida en el bote de basura.
- **f.** Mantener una adecuada ventilación en el salón de clases todo el tiempo que los escolares y docentes estén en el interior.

Es importante que, en los tiempos de recreo o recesos escolares, se mantenga la sana distancia entre los estudiantes, por lo que cuando sea necesario, se deberá escalonar los horarios en los que se ocupará el patio para este fin. Asimismo, distribuir los espacios del patio escolar para los estudiantes de cada grupo, a fin de evitar contactos y facilitar el seguimiento de una posible infección³¹.

SEXTA INTERVENCIÓN

6. Optimizar el uso de espacios abiertos

- a. Señalizar el sentido del tránsito de los espacios comunes. (Para referencia consultar el ejemplo del Anexo 7 Sugerencia de señalización en la escuela y el salón de clases)
- **b.** Ante la falta de espacios, procurar acondicionar instalaciones temporales, por ejemplo: espacios de juego techados.
- c. En las sesiones de Educación Física se recomienda:

³¹ CDC (2021) Distanciamiento físico. Recuperado de: https://espanol.cdc.gov/coronavirus/2019-ncov/community/schoolschildcare/operationstrategy.html?CDC_AA_refVal=https%3A%2F%2Fwww.cdc.gov%2Fcoronavirus%2F 2019-ncov%2Fcommunity%2Fschools-childcare%2Fschools.html





- Realizar el lavado de manos antes y después de las actividades (Anexo 4 Técnica de lavado de manos).
- Evitar el contacto físico entre NNA , siempre procurando guardar la sana distancia.
- Realizar la limpieza de los materiales didácticos que se utilicen.
- Utilizar estrategias didácticas que impliquen la participación individual y, paulatinamente, incorporar aquellas en las que interactúen en pequeños grupos, manteniendo la sana distancia; por ejemplo: retos motores, recorridos motrices, circuitos de acción motriz, entre otras.

SÉPTIMA INTERVENCIÓN



7. Suspensión de ceremonias o reuniones

a. Se suspenden las ceremonias, reuniones escolares y formaciones de las y los estudiantes.

b. Las reuniones que se consideren necesarias para la organización de la escuela o actividades académicas que requieran la participación de madres, padres de familia o tutores con los docentes, de carácter informativo o de toma de

decisiones, podrán realizarse de manera presencial con un número reducido de participantes, en reuniones escalonadas, en espacios abiertos y respetando las medidas de prevención y sana distancia. Asimismo, podrán utilizarse los medios de comunicación disponibles.

OCTAVA INTERVENCIÓN

8. Detección temprana. Escenarios de actuación ante casos de COVID-19

Ante la presencia o sospecha de casos de COVID-19 en estudiantes, personal docente, administrativo o de apoyo a la educación del plantel, y a fin de preservar la salud de los miembros de la comunidad escolar, **se establece** el siguiente esquema:





SALUD

Escenarios de actuación ante COVID-19 en planteles escolares

ESCENARIO 1	ESCENARIO 2	ESCENARIO 3	
Sin casos sospechosos o confirmados de enfermedad por COVID-19 en la escuela (alumnos, personal docente y administrativo).	Un estudiante o docente diagnosticado por el personal de salud como caso sospechoso de COVID-19 en un aula o salón.	 a) Un estudiante, docente o administrativo del plantel escolar diagnosticado por el personal de salud como caso confirmado de COVID-19 b) Dos o más salones con suspensión de clases por caso sospechoso de COVID-19. 	
	Acción inmediata: Se suspenden las clases presenciales del grupo. Se mantienen en observación en casa, si presentan síntomas acuden a los servicios de salud. Notificación a autoridades educativas y sanitarias. El regreso a clases se da con riesgo epidémico bajo en la comunidad (semáforo en color verde) y con el personal educativo vacunado, por lo que si el docente que atiende ese grupo ya tiene completo el esquema de vacunación que le corresponde,	cción inmediata: Suspensión temporal de clases presenciales de toda la escuela. Se mantienen en observación en casa, si presentan síntomas acuden a los servicios de salud. Notificación a autoridades educativas y sanitarias. El personal de la escuela, ya debe contar con el esquema de vacunación cubierto por lo que no requerirá de aislamiento, sólo estar atentos a los signos y síntomas que pudieran desarrollarse en los 14 días	





	no requerirá de aislamiento, sólo estar atento a los signos y síntomas que pudieran desarrollarse en los 14 días posteriores al contacto con el estudiante o docente sospechoso; pero si presentan síntomas si deberán aislarse en su domicilio.	posteriores al contacto con el estudiante o docente sospechoso o confirmado por lo que, aunque las clases presenciales estén suspendidas se puede trabajar a desde la escuela, pero si presentan síntomas si deberán aislarse en su domicilio.
ESCENARIO 1	ESCENARIO 2	ESCENARIO 3
 Lavado de manos, uso de cubreboca Limpieza individual diaria de pupitres antes de iniciar actividades, limpieza y desinfección de salón y la escuela. 	 Lavado de manos, uso de cubreboca Limpieza individual diaria de pupitres antes de iniciar actividades, limpieza y desinfección de salón y la escuela. 	 Limpieza y desinfección de toda la escuela.
Asistencia alternada, clases y actividades escalonadas, distanciamiento entre pupitres.	Asistencia alternada, clases y actividades escalonadas, distanciamiento entre pupitres.	
Filtro de casa, en la entrada de la escuela y en el salón de clases.	Filtro de casa, en la entrada de la escuela y en el salón de clases.	

Un caso sospechoso es aquel en el que una persona de cualquier edad en los últimos siete días ha presentado al menos uno de los siguientes signos o síntomas: tos, fiebre o dolor de cabeza. Además, pueden estar acompañados de otros signos o síntomas respiratorios como la dificultad para respirar (en casos graves), secreción nasal, dolor de garganta, pérdida del olfato y del gusto entre otros.

Un caso confirmado es aquel en el que, además de presentar las características de signos y síntomas sospechosos, cuenta con una prueba



de laboratorio confirmatoria de la infección por un laboratorio reconocido y por asociación epidemiológica.^{32, 33}

En el escenario dos cuando el caso sospechoso se haya descartado, es importante notificar a la escuela para reanudar las clases en el grupo.

Suspensión de clases ante casos confirmados de COVID-19

De acuerdo con los escenarios de actuación ante casos posibles de COVID-19 en los centros escolares, si alguna NNA, docente, personal administrativo o de apoyo y asistencia a la educación, se **confirma como caso positivo de COVID-19**, (escenario 3) es de suma importancia que la escuela realice, entre otras, las acciones siguientes:

- Enviar a todos los escolares a sus casas. Los docentes, administrativos y de apoyo a la educación, al contar con el esquema de vacunación completo, podrán continuar sus actividades en el entorno escolar. Toda la comunidad educativa deberá estar en observación de la aparición de signos o síntomas por 14 días naturales y si presentan síntomas, acudir a los servicios de salud. Es importante mantener comunicación entre la escuela y las personas sospechosas o confirmadas de infección por el virus SARS-CoV2, así como el seguimiento del estado de salud de los contactos cercanos a dicha persona. Por ello, las madres, padres de familia o tutores, mantendrán informadas a las autoridades escolares sobre el desarrollo de la salud del entorno familiar.
- Suspender temporalmente las clases presenciales de la escuela.
- Comunicar con oportunidad a los integrantes de la comunidad escolar, las medidas que implementarán con respecto a la suspensión de clases presenciales y a la continuidad del servicio

³² Secretaría de Salud (2020) Lineamiento estandarizado para la vigilancia epidemiológica y por laboratorio de la enfermedad respiratoria viral. Recuperado de: https://coronavirus.gob.mx/wp-

content/uploads/2020/04/Lineamiento_de_vigilancia_epidemiologica_de_enferm edad_respiratoria-_viral.pdf

³³ Secretaría de Salud (2020) Actualización de la Definición Operacional de Caso Sospechoso de Enfermedad Respiratoria Viral

https://www.gob.mx/cms/uploads/attachment/file/573732/Comunicado_Oficial_DOC_sospechoso_ ERV_240820.pdf



educativo a distancia (Implementar la estrategia que la escuela haya diseñado para el aprendizaje a distancia).

- Notificar a la autoridad escolar y al Comité Participativo de Salud Escolar, para que a su vez informen a la jurisdicción sanitaria, así como a la autoridad educativa correspondiente, para recibir orientación sobre el procedimiento a seguir.
- Tratar con discreción y sensibilidad la información sobre los casos confirmados. Los datos de los escolares y personal docente, administrativo y de apoyo a la educación que resulten enfermos del Covid-19 deberán ser confidenciales, para evitar la estigmatización.
- Los datos deberán sistematizarse con la finalidad de realizar un sistema de rastreo que permita advertir a los miembros del salón o de la escuela, en caso de requerirse, una cuarentena debido al contacto con la(s) persona(s) contagiadas. Para ello, se utilizará el Sistema de Monitoreo que se refiere en el Capítulo VI.

NOVENA INTERVENCIÓN

Apoyo socioemocional para docentes y estudiantes

En el regreso a clases, cuidar la salud mental de NNA, así como del personal de la escuela es de vital importancia. Fomentar el bienestar de los docentes es el primer paso para que puedan cuidar de otros y ser un soporte emocional para el alumnado.

En este sentido, se considera fundamental gestionar desde los primeros días de clases, ambientes de escucha, apertura para la identificación y expresión de emociones, tanto de adultos como de NNA como una condición de base para avanzar en los aprendizajes.

Habrá estudiantes que necesitarán ayuda para sobrellevar el estrés generado por la epidemia y estar preparados para el aprendizaje, así como para mejorar su desempeño.





Para ello, las maestras y maestros podrán consultar el fichero **Cuidar de Otros es Cuidar de Sí mismo. Herramientas de Soporte Socioemocional para la Educación en Contextos de Emergencia**, que incluye actividades breves para que NNA aprendan a encontrar la propia calma, a reconocerse a sí mismos y a generar vínculos afectivos seguros. El fichero está disponible en el enlace:

https://educacionbasica.sep.gob.mx/multimedia/RSC/BASICA/Documento/202006/202006-RSC-WTzeEQBTag-ANEXO4.FicheroHSS.PDF

SALUI

Adicionalmente, la Secretaría de Salud en coordinación con la Secretaría de Educación Pública, llevarán a cabo las siguientes acciones para la capacitación del personal docente en temas prioritarios de salud mental infantil y del adolescente en el ambiente escolar:

- Curso en línea dirigido a docentes, de capacitación sobre temas de salud mental en la infancia y la adolescencia, trastornos afectivos y de ansiedad, problemas de conducta, trastorno por déficit de atención con hiperactividad, autolesiones, prevención del suicidio, acoso escolar, prevención del consumo de sustancias adictivas, así como estrategias para promover la salud mental. En el siguiente enlace podrán acceder al curso: https://www.mexicox.gob.mx/courses/coursev1:DGGEyET+CLSE21021X+2021_02/about
- Se realizará un ciclo de seminarios en línea con los temas referidos, para atender las preguntas frecuentes y reafirmar las estrategias, dirigidas a docentes en general.
- Se realizará un curso en línea dirigido a docentes de educación especial, para abordar temas específicos sobre discapacidad, que les provean de estrategias para usar en el salón de clases.
- La Secretaría de Salud aportará información sobre salud mental dirigida a las NNA, para la educación acerca de los temas prioritarios en la materia, de acuerdo con su edad.
- Se implementarán talleres de capacitación en línea en coordinación con la Secretaría de Salud, para brindar herramientas que permitan el bienestar emocional.



• Se brindará capacitación a la estructura educativa, con el apoyo del personal especializado de la Secretaría de Salud, sobre educación socioemocional.

Es importante que la escuela y las madres y padres de familia trabajen de manera conjunta. Por ello se recomienda:

- Promover que tanto familias como maestras y maestros hablen con las NNA, sobre sus emociones, para generar un ambiente de confianza. Esto puede lograrse reconociendo que es normal haber experimentado durante la emergencia, emociones como:
 - o miedo al contagio
 - o pánico
 - o temor a salir de casa
 - miedo a que las madres, padres y cuidadores enfermen
 - o ansiedad de separarse de las figuras principales

De esta forma, las NNA podrán comunicar a los adultos cómo se sienten y será más fácil identificar la necesidad de una valoración. Es importante tener en cuenta que, en los primeros días de clases, bajo este contexto, puede presentarse ansiedad frente a la separación de sus seres queridos, sin importar la edad.

Se recomienda favorecer la expresión de emociones mediante preguntas, técnicas y juegos que permitan la búsqueda intencionada de malestares emocionales con respecto a lo que experimentaron en el confinamiento, y cómo estas han ido modificándose hasta el momento actual. Se propone:

Preescolar	Primaria	Secundaria
Mediante el juego o el dibujo, promover que sus alumnas y alumnos expresen emociones, miedos y preocupaciones.	Invitar a sus alumnas y alumnos a expresar las experiencias que vivieron durante la emergencia, para fomentar el respeto y la tolerancia entre ellos.	Los adolescentes pueden tener mayor dificultad para expresar en el grupo las emociones que experimentaron durante la emergencia, por lo que se sugieren actividades individuales de reflexión.





Tener en cuenta que durante esta edad las niñas y los niños pueden tener cambios importantes en su comportamiento, si persisten, y causan dificultades, en su entorno escolar o en el aprendizaje, se sugiere referir para su valoración.	Los síntomas depresivos y ansiosos pueden predominar, pero también los problemas de conducta y las alteraciones en el aprendizaje; si son significativos e interfieren en su desarrollo, se recomienda canalizar para su valoración	Identificar expectativas relacionadas a sus miedos, y preocupaciones, sobre todo si consideran que habrá cambios para la etapa actual del desconfinamiento.
		Tomar en cuenta que algunos estudiantes han experimentado pérdidas, y es posible que presenten reacciones de duelo, por lo que es importante acompañarlos, y evaluar su curso, apoyarlos en la manifestación y expresión de sus emociones, recordar que hacerse cargo, incluye, ser empático y sensible.

Evitar el estigma hacia aquellas personas que hayan presentado la enfermedad durante la emergencia, o que tengan familiares que hayan enfermado o fallecido y <u>prevenir la discriminación y las conductas de acoso</u> <u>escolar por dicha razón.</u>

- Fortalecer la confianza entre las alumnas y alumnos para expresar sus emociones. Tomar en cuenta que estarán ansiosos de compartir con sus amigas y amigos; sin embargo, la sana distancia debe permanecer, por lo que realizar actividades lúdicas en grupo, dirigidas por los docentes, pueden ayudar a mantener la sensación de cercanía y el orden entre los educandos.
- Tener en cuenta que el malestar emocional puede generar ausentismo durante la primera semana, por lo que se requiere



tolerancia ante esta situación; si esto persiste, valorar la referencia para su valoración, reiterando que la asistencia a clases presenciales no es obligatoria.

Es importante considerar que los síntomas adaptativos pueden permanecer durante el primer mes, pero si posteriormente a esto, los síntomas emocionales no han mejorado, el desempeño académico se ve afectado y/o los cambios en la conducta persisten, es recomendable acudir a valoración a la institución de salud mental y adicciones indicada. Para determinar si se requiere apoyo se recomienda la observación constante del estado emocional de las NNA, aunado a las siguientes acciones:

- Mantener contacto constante con las madres, padres o tutores para lograr la adaptación adecuada de las y los estudiantes en esta nueva forma de acudir a la escuela.
- Los signos de alarma son importantes para identificar la necesidad de canalización a una valoración para una detección y tratamiento oportunos:
 - Preescolar: si presentan micciones o evacuaciones durante la noche o el día, conocidas como regresiones del control de esfínteres, cambios en el apetito, insomnio caracterizado por dificultad para iniciar o mantener el sueño, berrinches frecuentes que salgan del control de las madres, padres o docentes y que lleven a la niña o niño a lastimarse, cambios en el comportamiento o irritabilidad importante.
 - **Primaria:** síntomas somáticos (dolor de cabeza, dolor de estómago, vómitos antes de ir a la escuela), cambios en el estado de ánimo, irritabilidad, miedos excesivos, alteraciones del sueño, cambios en el apetito.
 - Secundaria: cambios conductuales, aislamiento social, cambios de amistades y poca apertura con las madres y padres para conocer a sus amigos y sus actividades cotidianas, pobre comunicación, irritabilidad y agresividad, consumo de sustancias o autolesiones (desde arañarse hasta cortes en diferentes áreas del cuerpo), peleas constantes; ideas de desesperanza, ideas de muerte, incluso mencionar que sería mejor morir.

En caso de presentar lo anterior, se sugiere referir para valoración a la institución de salud mental que corresponda a su localidad.



I. CINCO MOMENTOS CLAVE PARA EL REGRESO SEGURO A CLASES

Las autoridades educativas y de salud locales, en coordinación con los gobiernos municipales o alcaldías, así como supervisores, directivos, personal docente y de apoyo a la educación, madres padres de familia y tutores, deberán organizar con antelación, la participación y los insumos de los involucrados para implementar las nueve intervenciones a las que hace referencia el capítulo anterior.

Así, se han previsto cinco momentos clave para el regreso seguro a clases presenciales:





A continuación, se presenta una propuesta de articulación de las nueve intervenciones durante los cinco momentos clave, ello no limita la inclusión de una o más intervención en un mismo momento:

5 M	omentos Claves	9 Intervenciones
01	PREPARATIVOS Coordinación de acciones, información y recursos para disminuir el riesgo de contagios en el regreso a clases	PRIMERA INTERVENCIÓN Comités Participativos de Salud Escolar. a) Relación Escuela- Centros de Salud Local b) Jornadas de limpieza y desinfección periódicas en la escuela: limpieza y/o desinfección de instalaciones, equipo y materiales didácticos. c) Filtros de corresponsabilidad
02	DÍAS PREVIOS AL INICIO Informar a la comunidad escolar las medidas para el regreso a clases y realizar la limpieza y desinfección de la escuela.	SEGUNDA INTERVENCIÓN Acceso a agua y jabón TERCERA INTERVENCIÓN Cuidado de maestras y maestros en grupos de riesgo
03	PRIMER DÍA DE CLASES Filtros de corresponsabilidad: familiar, escolar y salón de clases	 PRIMERA INTERVENCIÓN Comités Participativos de Salud Escolar. Filtros de corresponsabilidad CUARTA INTERVENCIÓN Cubreboca obligatorio QUINTA INTERVENCIÓN Sana distancia OCTAVA INTERVENCIÓN Detección temprana. Escenarios de actuación ante casos de COVID-19 NOVENA INTERVENCIÓN Apoyo socioemocional para docentes y estudiantes





SALUI

Es de suma importancia que durante estos cinco momentos clave para la reapertura de la las escuelas se mantenga una comunicación constante entre la comunidad educativa, con las autoridades educativas de su comunidad y con el sector salud.

Para visualizar las actividades que los miembros de la comunidad educativa deben realizar en cada una de las intervenciones y los momentos claves, en el Anexo 8 se presenta una lista de verificación que servirá de guía a directores, docentes, personal de apoyo a la educación, madres, padres de familia o tutores y a las NNA.

Por otro lado, en el Anexo 9 material visual de apoyo en video con el que se ilustran las acciones a llevar para el regreso seguro a clases.



VI. SISTEMA DE MONITOREO DE LAS ESCUELAS

Con el apoyo de las herramientas tecnológicas se implementa un Sistema de Monitoreo que permitirá contar con información puntual y oportuna sobre la progresión de la apertura de las escuelas por Clave de Centro de Trabajo CCT en el que los directores de las escuelas o encargados serán los responsables de enviar la información. Contar con información oportuna y certera sobre el regreso a clases presenciales en Escuelas de Educación Básica permitirá la toma de decisiones informadas.

Con los datos obtenidos se podrá monitorear:

- a. Información estadística sobre escuelas que regresan a clases presenciales.
- b. Información estadística sobre la asistencia de alumnos y personal.
- c. Principales motivos de inasistencias.
- d. Condiciones sanitarias básicas para el regreso a clases tales como:
 - i. Tipo de abastecimiento de agua.
 - ii. Continuidad del servicio de agua.
 - iii. Disposición de agua para el lavado de manos.
 - iv. Cuenta con lavamanos.
 - v. Dispone de jabón para el lavado de manos.
 - vi. Dispone de toallas de papel o tela.
 - vii. Cuenta con sanitizante de manos (alcohol en gel).
 - viii. Existen botes de basura para el manejo de los residuos.
 - ix. Cuenta con red de drenaje, fosa séptica para desalojo de aguas.
 - x. Se pueden reorganizar los espacios para facilitar la sana distancia.
- e. Evolución histórica del regreso a clases por Clave de Centro de Trabajo.

El sistema de monitoreo, permitirá generar un tablero de análisis integral con información a nivel Nacional, Entidad Federativa, municipio, localidad



y regiones del país; así como por cada nivel del tipo básico, modalidad y escuela.

Para la implementación del Sistema, la Dirección General de Gestión Escolar y Enfoque Territorial se coordinará con cada autoridad educativa estatal conforme lo designe el equipo directivo para establecer la capacitación necesaria.





BIBLIOGRAFÍA

CDC. 2021. Cómo limpiar y desinfectar su establecimiento. Recuperado de: https://espanol.cdc.gov/coronavirus/2019-ncov/community/disinfecting-building-

facility.html?CDC_AA_refVal=https%3A%2F%2Fwww.cdc.gov%2Fcoronavir us%2F2019-ncov%2Fcommunity%2Freopen-guidance.html

---- 2021. Distanciamiento físico. Recuperado de: https://espanol.cdc.gov/coronavirus/2019-ncov/community/schoolschildcare/operation-

strategy.html?CDC_AA_refVal=https%3A%2F%2Fwww.cdc.gov%2Fcoronavirus%2F2019-ncov%2Fcommunity%2Fschools-childcare%2Fschools.html

---- 2021. Estrategia operativa para escuelas de kínder a 12.º grado a través de una estrategia de prevención por etapas. Recuperado de: <u>https://espanol.cdc.gov/coronavirus/2019-ncov/community/schools-</u> <u>childcare/operation-</u>

strategy.html#:~:text=Los%20CDC%20recomiendan%20el%20uso,incluidas
%20las%20pruebas%20RT%2DPCR%2C

---- 2021. Guía para el uso de mascarillas. Recuperado de:

https://espanol.cdc.gov/coronavirus/2019-ncov/prevent-getting-sick/cloth-face-cover-

guidance.html#:~:text=Los%20CDC%20no%20recomiendan%20el,de%20m ascarillas%20est%C3%A1%20en%20curso.

---- 2021. Integrar la limpieza y desinfección al plan diario. ¿Quién limpiará, con qué frecuencia y dónde? Recuperado de:

https://espanol.cdc.gov/coronavirus/2019-ncov/community/schoolschildcare/clean-disinfect-

hygiene.html#:~:text=Limpie%20las%20superficies%20de%20forma,o%20c ompartir%20de%20forma%20rutinaria.

---- 2021. Niños y el Coivd-19. Recuperado de: https://espanol.cdc.gov/coronavirus/2019-ncov/community/schoolschildcare/guidance-forchildcare.html?CDC_AA_refVal=https%3A%2F%2Fwww.cdc.gov%2Fcorona virus%2F2019-ncov%2Fcommunity%2Fschools-childcare%2Fschoolsfag.html#anchor_1612984661812

---- 2021 Transición de los indicadores de los CDC de ayuda dinámica para escuelas (lanzados el 15 de septiembre del 2020) a una estrategia operativa de los CDC para escuelas de kínder a 12.º grado a través de una mitigación



por etapas (lanzada el 12 de febrero del 2021) para reducir el COVID-19. Recuperado de:

https://espanol.cdc.gov/coronavirus/2019-ncov/community/schoolschildcare/indicators.html

Coronavirus Disease. 2019. (COVID-19) Considerations for Schools. Centers for Disease Control and Prevention, Recuperado de: <u>https://www.cdc.gov/coronavirus/2019-ncov/community/schools-</u> <u>childcare/schools.html</u>

---- 2019. (COVID-19) advice for the public: When and how to use masks, Recuperado de:

https://www.who.int/emergencies/diseases/novel-coronavirus-2019/advice-for-public/when-and-how-to-use-masks

<u>Gobierno de México. 2020. La Nueva Normalidad. Estrategia de reapertura de las actividades sociales, educativas y económicas. Recuperado de: https://www.gob.mx/cms/uploads/attachment/file/551832/CPM_Plan_Nuev a_Normalidad_13may20.pdf</u>

----. 2020. Semáforo Covid-19. Recuperado de: <u>https://coronavirus.gob.mx/semaforo/</u>

---- 2021. Conferencia de prensa del 16 de abril de 2021. Recuperado de: https://www.youtube.com/watch?v=5piHkzL0Rps

Jones E, Young A, Clevenger K, Salimifard P, Wu E, Lahaie Luna M, Lahvis M, Lang J, Bliss M, Azimi P, Cedeno-Laurent J, Wilson C, Allen J. Healthy Schools: Risk Reduction Strategies for Reopening Schools. Harvard T.H. Chan School of Public Health Healthy Buildings program. June, 2020. Recuperado de: <u>https://schools.forhealth.org/</u>

Levinson, M., Cevik, M. & Lipsitch, M. Reopening primary schools during the pandemic. N. Engl. J. Med. 383, 981–985 (2020). Recuperado de: https://www.nejm.org/doi/full/10.1056/NEJMms2024920

Organización Panamericana de la Salud. 2020. La OMS caracteriza a COVID-19 como una pandemia. Recuperado de

https://www.paho.org/hq/index.php?option=com_content&view=article&id=15756: who-characterizes-covid-19-as-a-

pandemic&Itemid=1926&Iang=es#:~:text=v%20La%20epidemia%20de%20COVID.u n%20gran%20n%C3%BAmero%20de%20personas.



Rasmussen SA, Jamieson DJ. Public Health Decision Making during Covid-19 - Fulfilling the CDC Pledge to the American People. N Engl J Med. 2020 Sep 3;383(10):901-903. doi: 10.1056/NEJMp2026045. Epub 2020 Jul 29. PMID: 32726524.

Secretaría de Educación Pública. 2020. Comunicado a la comunidad educativa. Medidas para la prevención del COVID-19 en las comunidades escolares. Recuperado de:

https://www.dgb.sep.gob.mx/pdf/COMUNICADO-A-LA-COMUNIDAD-EDUCATIVA.pdf

---- 2021. Boletín SEP no. 38 Apertura de planteles educativos públicos y privados estará sujeta a las disposiciones sanitarias vigentes. Recuperado de:

https://www.gob.mx/sep/es/articulos/boletin-sep-no-38-apertura-deplanteles-educativos-publicos-y-privados-estara-sujeta-a-lasdisposiciones-sanitarias-vigentes?idiom=es

---- 2021. Boletín SEP no. 67 Reitera SEP que el regreso a clases presenciales será gradual y en semáforo epidemiológico en verde. Recuperado de: <u>https://www.gob.mx/sep/es/articulos/boletin-sep-no-67-reitera-sep-que-</u> <u>el-regreso-a-clases-presenciales-sera-gradual-y-en-semaforo-</u> <u>epidemiologico-en-verde?idiom=es</u>

----- Herramientas de Soporte Socioemocional para la Educación en Contextos de Emergencia. Cuidar de otros es cuidar de sí mismo. Recuperado de:

https://educacionbasica.sep.gob.mx/multimedia/RSC/BASICA/Documento /202006/202006-RSC-WTzeEQBTag-ANEXO4.FicheroHSS.PDF

----- Secretaría de Gobernación. 2020. Diario Oficial de la Federación. Recuperado de:

https://www.dof.gob.mx/nota_detalle.php?codigo=5593790&fecha=26/05/2 020#:~:text=Ni%C3%Blos%20y%20Adolescentes.-

ACUERDO%20SIPINNA%2FEXT%2F01%2F2020%20POR%20EL%20QUE%2 0APRUEBAN,CoV2%20(COVID%2D19).&text=PRIMERA

----- Secretaría de Salud. 2020. ACUERDO por el que se establecen los Lineamientos Técnicos Específicos para la Reapertura de las Actividades económicas, DOF, Recuperado el 28 de julio de 202, de: <u>http://dof.gob.mx/2020/SALUD/Acuerdo_Salud_290520_VES.pdf</u>

----. 2020. Limpieza y desinfección de espacios comunitarios durante la pandemia de SARS-Cov2. Recuperado de:



<u>https://coronavirus.gob.mx/wp-</u> <u>content/uploads/2020/06/Limpieza_desinfeccion_espacios_comunitarios_</u> <u>durante_pandemia_SARS-CoV-2.pdf</u>

---- 2020. Lineamiento estandarizado para la vigilancia epidemiológica y por laboratorio de la enfermedad respiratoria viral. Recuperado de: <u>https://coronavirus.gob.mx/wp-</u> <u>content/uploads/2020/04/Lineamiento_de_vigilancia_epidemiologica_de_</u> <u>enfermedad_respiratoria-_viral.pdf</u>

----. 2020. Lineamientos para prevenir enfermedades respiratorias (Covid-19) en el entorno escolar. Recuperado de: <u>https://drive.google.com/file/d/1VkF4Zvgf1UYAfN6xW-</u> <u>GgsE2mgncFswD1/view</u>

---- 2020. Materiales, infografías, guías, actividades para niñas y niños. <u>https://coronavirus.gob.mx/ninas-y-ninos/</u>

----. 2020. ¿Qué es el coronavirus? Recuperado de: <u>https://coronavirus.gob.mx/covid-19/</u>

---- 2021. Criterios para las poblaciones en situación de vulnerabilidad que tienen mayor riesgo de desarrollar una complicación o morir por COVID-19 en la reapertura de actividades económicas en los centros de trabajo. Recuperado de:

https://coronavirus.gob.mx/wpcontent/uploads/2020/08/Criterios_Vulnerabilidad_12Ago2020.pdf

----. 2021. Política Nacional de Vacunación contra el virus SARS-CoV2, para la prevención de la Covid-19 en México. Recuperado de: https://coronavirus.gob.mx/wpcontent/uploads/2021/04/06Abr2021_12h00_PNVx_COVID_1.pdf

----- UNICEF-OMS. 2020. Key messages and actions for COVID-19, prevention and control in schools. Recuperado de: <u>https://www.who.int/docs/default-source/coronaviruse/key-messages-and-actions-for-covid-19-prevention-and-control-in-schools-march-2020.pdf?sfvrsn=baf81d52_4</u>

----- UNESCO, UNICEF, Banco Mundial. 2020. Marco para la reapertura de las escuelas. Recuperado de: https://www.unicef.org/sites/default/files/2020-05/SPANISH-Frameworkfor-reopening-schools-2020.pdf





SALUD



• Apoyar en el Sistema de monitoreo de la escuela, cuando así se requiera. Coadyuvar en la higiene escolar.

 Apoyar en la implementación de las indicaciones de las autoridades sanitarias y en los protocolos de higiene y limpieza de la escuela: campañas informativas, monitoreo de lavado de manos, reforzamiento de hábitos de higiene y salud, etc.

N4

El comité en conjunto con la autoridad del plantel, evaluará la eficacia y pertinencia de las acciones establecidas y de ser necesario, ajustarlas. El trabajo coordinado de la autoridad escolar y el Comité Participativo de Salud Escolar son esenciales para que la escuela sea un entorno seguro para todos.

Denominados anteriormente como Comisión de Salud y que fueron instalados en el mes de marzo. El documento donde puede consultar las directrices para su instalación lo puede consultar en el sitio: https://www.dgb.sep.gob.mx/pdf/COMUNICADO-ALA-COMUNIDAD-EDUCATIVA.pdf



ANEXO 2 RECOMENDACIONES PARA LA LIMPIEZA Y DESINFECCIÓN DIARIA EN LAS ESCUELAS

SALUD

Limpiar significa eliminar la materia orgánica, suciedad e impurezas de las superficies mediante un arrastre mecánico.

Desinfectar significa usar productos químicos, para eliminar a los agentes infecciosos de superficies. Es importante señalar que para que la desinfección sea eficaz, es necesario realizar previamente una limpieza adecuada³⁴.

Para la limpieza y desinfección diarias es importante:

- 1. Limpiar la materia orgánica, suciedad e impurezas de las superficies mediante arrastre mecánico.
- Lavar primero con agua y jabón (donde aplique). En aparatos electrónicos se debe realizar con paños humedecidos en solución jabonosa.
- **3.** Retirar el exceso de jabón con un paño mojado en agua limpia, donde aplique, o con un paño seco.
- 4. Desinfectar con una solución de cloro con agua.

La solución desinfectante de cloro debe prepararse utilizando un producto comercial que debe contener una concentración de 5.0% a 6.0% de Hipoclorito de Sodio (cloro), el cual debe diluirse en una relación de 4 cucharadas (20 ml) por cada litro de agua. No mezclarlo con jabón, detergentes, amoniaco, aromatizantes o cualquier otro limpiador, ya que algunos de estos productos reducen la función oxidante y desinfectante del cloro o causan reacciones que dan por resultado gases o sustancias tóxicas. Al aplicar la solución de cloro debe hacerse con un paño humedecido en ésta, no secar la solución de cloro, permitiéndole actuar sobre la superficie al menos por 5 minutos.

En el siguiente sitio encontrará información importante de cómo preparar las soluciones de cloro para la desinfección de superficies y la forma de llevarla a cabo: http://www.eneo.unam.mx/prevenir-coranavirus/limpieza-en-el-hogar-coronavirus.php

³⁴ Recuperado de: <u>https://coronavirus.gob.mx/wp-</u> <u>content/uploads/2020/06/Limpieza_desinfeccion_espacios_comunitarios_durante_pandemia_SARS-CoV-2.pdf</u>



ANEXO 3 SUGERENCIA PARA LA CARTA COMPROMISO DE CORRESPONSABILIDAD

Lugar:

SALU

Fecha: _____ de _____ de 2021

Alumna (o): Grado: Grupo: Nombre de la madre, padre de familia o tutor:

Manifiesto mi compromiso de:

- a. Revisar diariamente a mi hija/hijo para identificar la presencia de signos y síntomas relacionados con la enfermedad COVID-19 como: malestar general, tos seca, estornudos, dolor de cabeza, fiebre o dificultad para respirar.
- **b.** Mantener a mi hija/hijo en casa, en caso de presentar alguno de los síntomas anteriores.
- **c.** Llevar a mi hija/hijo a recibir atención médica, ante la presencia de síntomas de enfermedad respiratoria y atender las recomendaciones del personal de salud.
- **d.** Notificar a la escuela vía telefónica, los resultados del diagnóstico médico.
- e. Promover hábitos de higiene y salud que disminuyan la propagación del virus.

Firma de la madre, padre o tutor





ANEXO 4 TÉCNICA DE LAVADO DE MANOS

TÉCNICA DEL LAVADO DE MANOS

LAVARSE frecuentemente las manos elimina VIRUS



f 🗹 💿 💿 @SaludDGPS

GUÍA DE ORIENTACIÓN PARA LA REAPERTURA DE LAS ESCUELAS ANTE COVID-19 v.2.0





ANEXO 5 USO ADECUADO DEL CUBREBOCA







SALUD



ANEXO 6

SALUD

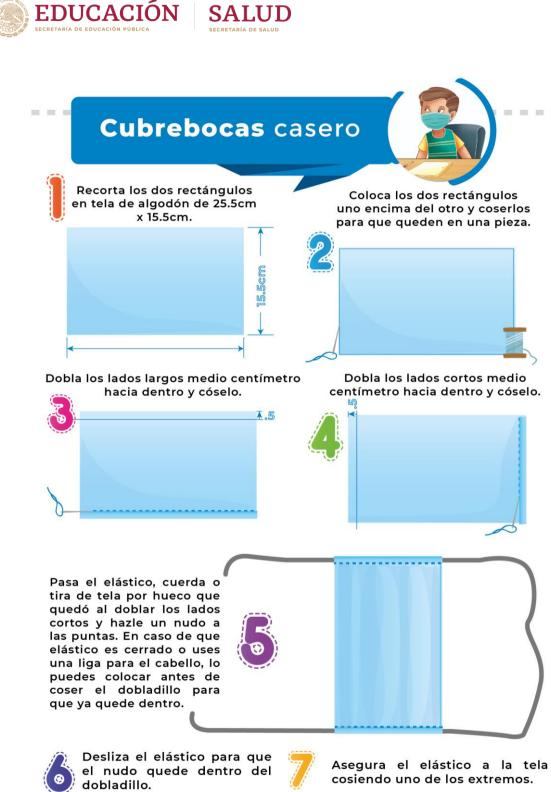
¿CÓMO ELABORAR UN CUBREBOCA CASERO?

Materiales:

- Tela de algodón.
- Dos cintas elásticas de 15.2 cm o cuerdas, tiras de tela, cintas o ligas para el cabello.
- Aguja e hilo.
- Tijeras.

Procedimiento:

- 1. Recorta los dos rectángulos en tela de algodón de 25.5 cm x 15.5 cm.
- 2. Coloca los dos rectángulos, uno encima del otro, y cóselos para que queden en una pieza.
- 3. Dobla los lados largos medio centímetro hacia dentro y cóselo.
- 4. Dobla los lados cortos medio centímetro hacia dentro y cóselo.
- 5. Pasa el elástico, cuerda o tira de tela por el hueco que quedó al doblar los lados cortos y hazle un nudo a las puntas. En caso que el elástico sea cerrado o uses una liga para el cabello, lo puedes colocar antes de coser el dobladillo para que ya quede dentro.
- 6. Desliza el elástico para que el nudo quede dentro del dobladillo.
- 7. Asegura el elástico a la tela cosiendo uno de los extremos.

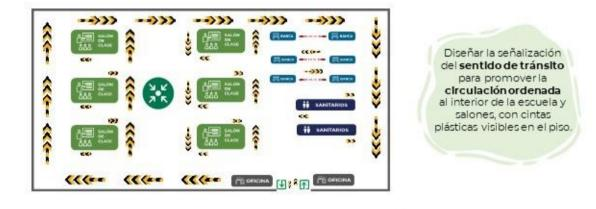


cosiendo uno de los extremos.

.

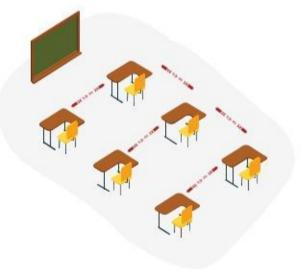


ANEXO 7 SUGERENCIA DE SEÑALIZACIÓN EN LA ESCUELA Y EL SALÓN DE CLASES



Respetar el distanciamiento físico evitando la saturación en las vías de acceso y movilidad al interior de la escuela y salones.







ANEXO 8 LISTAS DE VERIFICACIÓN SUGERIDAS

SAL

Lista de verificación para directoras, directores, maestras, maestros y personal de escuelas

- □ 1. Promover y demostrar lavado de manos frecuente y comportamientos positivos de higiene. Contar con baños adecuados y limpios para niñas y niños.
 - Acceso a agua, jabón y toallas de papel o de tela limpia (lavada diariamente) disponibles en los lavabos para secado de manos.
 - Incentivar que se laven frecuentemente las manos, al menos por 20 segundos.
 - Soluciones a base de alcohol gel mayor al 60% para manos.
 - o Baños o letrinas **limpios** para niñas y niños.
- 2. Limpiar y desinfectar los edificios escolares, las aulas y especialmente las instalaciones de suministro de agua y limpieza, particularmente superficies que son tocadas por muchas personas (barandales, mesas, equipos deportivos, manijas de puertas y ventanas, juguetes, material para enseñanza, etc.)
- **3.** Incrementar el flujo de aire y ventilación donde el clima lo permita (abrir ventanas evitando corrientes de aire).
- 4. Colocar carteles que fomenten las buenas prácticas del lavado de manos y el estornudo de etiqueta, saludo y distanciamiento social, así como el uso de cubreboca.
- □ 5. Procurar que la basura se retire diariamente y se elimine de manera segura.



Lista de verificación para madres/padres, tutores, cuidadores y miembros de la comunidad

- □ 1. Monitorear la salud de sus hijas o hijos y mantenerles en casa si ellos o algún miembro de la familia está enfermo.
- 2. Enseñar y mostrar buenas prácticas de higiene para sus hijas, hijos o pupilos.
 - Lavarse las manos con agua y jabón frecuentemente. Si no hay disponible agua y jabón entonces use soluciones a base de alcohol gel mayor al 60%.
 - Brindar información sobre el uso adecuado de cubreboca casero.
 - Contar con agua potable para beber, y baños y letrinas limpios en el hogar.
 - Procurar que los residuos se recojan, almacenen y eliminen de forma segura.
 - Toser y estornudar usando papel higiénico o un pañuelo o en el ángulo interno del brazo y evitar tocarse la cara, los ojos, la boca y la nariz.
- □ 3. Animar a sus hijas, hijos o pupilos a hacer preguntas y expresar sus sentimientos con usted y sus maestras o maestros. Recuerde ser paciente y comprensivo.
- □ 4. Prevenir el estigma y la no discriminación utilizando evidencia científica, información pertinente y medidas de cuidado. Es fundamental recordar a toda la comunidad educativa que el COVID-19 puede afectar a todas y todos y que no debe ser motivo de rechazo, violencia verbal, física o psicológica contra ninguna persona.
- □ 5. Acudir a la escuela para recibir información y preguntar cómo puede apoyar los esfuerzos de seguridad escolar (a través de los Comités Participativos de Salud Escolar, de maestras y maestros, etc.)



Lista de verificación para alumnas y alumnos

- I. Entender que en una situación como esta, es normal sentirse triste, preocupado, confundido, asustado o enojado y tener miedo. Debes saber que no estás solo y habla con alguien en quien confíes como tus padres o maestras y maestros, para que puedan apoyarte a ti y tu escuela a mantenerse seguros y saludables.
 - Haz preguntas, infórmate, y asegúrate que esa información provenga de fuentes confiables.
- **2.** Protégete a ti y a los demás
 - Lava tus manos frecuentemente, siempre con agua y jabón por al menos 20 segundos.
 - Utiliza cubreboca de manera correcta. Si no sabes cómo, pregunta a las personas adultas.
 - o Recuerda no tocar tu cara.
 - No compartir tazas, vasos, utensilios para comer, ni comidas ni bebidas con otras personas. Así como materiales escolares como son los lápices, plumas, colores, crayolas, tijeras, reglas gomas, etc.
- □ **3.** Sé un líder para mantenerte saludable a tu escuela, a tu familia y a tu comunidad.
 - Comparte lo que aprendas sobre la prevención de la enfermedad con tu familia, amigos, especialmente con niñas y niños más pequeños.
 - Muestra buenas prácticas de higiene como estornudar o toser en la parte interna del brazo, cómo usar el cubreboca y lavarse las manos, especialmente para los miembros más pequeños de la familia.
- □ 4. No estigmatices, ni discrimines, ni molestes a nadie por estar enfermo, o por tener familiares enfermos; recuerda que cualquier persona puede enfermarse, pues el virus no respeta límites geográficos, etnias, edad, discapacidad o género.
- 5. Informa a tu mamá o papá, a otros miembros de la familia o quien te cuide si te sientes enfermo; y pide que te lleven al médico



ANEXO 9 MATERIAL AUDIOVISUAL DE APOYO.

01 Regreso Seguro a Clases (recomendaciones para cuidarnos)

SALUD

https://www.youtube.com/watch?v=O9uCiAmgR zg

02 Regreso Seguro a Clases (qué es el COVID-19)

https://www.youtube.com/watch?v=WJfNUvtP W3g&t=1s

03 Regreso Seguro a Clases (Escuela y familias trabajan en conjunto)

https://www.youtube.com/watch?v=oyP9WDfOL NQ

04 Regreso Seguro a Clases (filtro escolar)

https://www.youtube.com/watch?v=Of9oTSe0Nk

05 Regreso Seguro a Clases (limpieza y desinfección)

https://www.youtube.com/watch?v=yVg4AqSSjd o&t=9s

06 Regreso Seguro a Clases (ejercicio para preescolar: el cofre de la felicidad)

https://www.youtube.com/watch?v=kulARB-APiE

07 Regreso Seguro a Clases (ejercicio para primaria disminuir ansiedad)

https://www.youtube.com/watch?v=Lzfl-X1mvG8

08 Regreso Seguro a Clases (ejercicio para secundaria de relajamiento)

https://www.youtube.com/watch?v=G2CInuoIFB k&t=1s



















68